

PORTUGAL
INSTITUTO NACIONAL DE ESTATÍSTICA

VIII RECENSEAMENTO GERAL
DA POPULAÇÃO

no continente e ilhas adjacentes em 12 de Dezembro de 1940

Volume VIII

DISTRITO DE ÉVORA



PORTUGAL
INSTITUTO NACIONAL DE ESTATÍSTICA

VIII RECENSEAMENTO GERAL
DA POPULAÇÃO

no continente e ilhas adjacentes em 12 de Dezembro de 1940

Volume VIII

DISTRITO DE ÉVORA



THE UNIVERSITY OF CHICAGO

PHYSICS DEPARTMENT

PHYSICS 435

LECTURE 1



PHYSICS 435

O VIII Recenseamento Geral da População Portuguesa foi mandado efectuar pelo decreto-lei n.º 29:750, de 14 de Julho de 1939, e abrangeu, nos termos do mesmo decreto-lei, o continente e ilhas adjacentes, o Império Colonial e os principais núcleos de população portuguesa no estrangeiro.

Por disposição do decreto n.º 30:110, de 6 de Dezembro de 1939, efectuou-se no continente e ilhas às 0 horas de 12 de Dezembro de 1940.

A publicação oficial dos resultados do VIII Recenseamento Geral da População no continente e ilhas compreende:

- a) Um volume geral para Portugal (continente e ilhas), contendo todos os elementos apurados por províncias, distritos e concelhos;*
- b) Volumes distritais, contendo cada um todos os elementos apurados, relativos ao distrito considerado, por concelhos, freguesias e lugares;*
- c) Um Relatório sobre os elementos apurados;*
- d) Uma Memória descritiva dos trabalhos.*

Plano

CONCEITOS.

RESUMO DESCRITIVO.

QUADROS DE PUBLICAÇÃO:

1.ª PARTE:

1. — Prédios, fogos, famílias, convivências, população residente segundo o sexo, indicando a temporariamente ausente, e população presente segundo o sexo, o estado civil, a instrução e a religião, por concelhos.
2. — Prédios, fogos, famílias, convivências, população residente segundo o sexo, indicando a temporariamente ausente, e população presente segundo o sexo, o estado civil, a instrução e a religião, por freguesias.
3. — Fogos e população presente segundo o sexo, por lugares.
4. — Prédios segundo a sua natureza e o número de andares; fogos segundo o número de divisões, por concelhos.
5. — Famílias segundo o número de pessoas, por concelhos.
6. — Convivências segundo a sua natureza e o número de pessoas, por concelhos.
7. — Portugueses segundo a nacionalidade, a naturalidade e a residência habitual; e estrangeiros segundo a residência habitual, por concelhos e sexos.
8. — Casais segundo a duração dos casamentos respectivos e o número de filhos vivos, por concelhos.
9. — Mulheres casadas segundo as idades, a duração dos casamentos respectivos e o número de filhos havidos destes, por concelhos.
10. — Estrangeiros segundo o tempo de permanência e a nacionalidade, por concelhos e sexos.
11. — Estrangeiros segundo as idades e o estado civil, por nacionalidades e sexos, no distrito.
12. — Estrangeiros segundo o estado civil, o meio de vida e a religião, por nacionalidades e sexos, no distrito.
13. — Estrangeiros maiores de 10 anos segundo a instrução e a categoria de actividade, por nacionalidades e sexos, no distrito.
14. — Cegos segundo as idades, a instrução e o meio de vida, indicando os que o eram de nascença, por concelhos e sexos.
15. — Surdos-mudos segundo as idades, a instrução e o meio de vida, indicando os que o eram de nascença, por concelhos e sexos.
16. — Alienados segundo as idades, a instrução e o meio de vida, indicando os que o eram de nascença, por concelhos e sexos.

2.ª PARTE:

17. — População presente de 0 a 6 anos segundo as idades (ano por ano) e o sexo, por concelhos.
18. — População presente de 7 a 13 anos segundo as idades (ano por ano) e o sexo, indicando o total dos que sabiam ler, os que freqüentavam ou possuíam instrução primária e os que freqüentavam instrução secundária, por concelhos.
19. — População presente de 14 a 19 anos segundo as idades (ano por ano), o estado civil e o sexo, indicando o total dos que sabiam ler, os que freqüentavam ou possuíam o ensino primário e secundário e os que freqüentavam o ensino superior, por concelhos.

20. — População presente de 20 e mais anos segundo as idades (ano por ano), o estado civil e o sexo, indicando o total dos que sabiam ler e os que frequentavam ou possuíam os vários graus de ensino, no distrito.
21. — População presente de 20 e mais anos segundo as idades (ano por ano), o estado civil e o sexo, indicando o total dos que sabiam ler e os que frequentavam ou possuíam os vários graus de ensino, por concelhos.
22. — Órfãos menores de 10 anos segundo a espécie de orfandade, o meio de vida e o sexo, por concelhos.

3.ª PARTE:

23. — População activa segundo as idades, indicando o número de chefes de família e as pessoas a cargo dêles; populações desempregada, inválida e inactiva, por concelhos e sexos.
24. — População activa, por profissões e sexos, no distrito.
25. — População activa nas profissões exercidas por 20 e mais pessoas de cada sexo segundo a instrução e as idades, indicando o número de chefes de família e as pessoas a cargo dêles, no distrito.
26. — População activa nas profissões exercidas por 100 e mais pessoas de cada sexo segundo as classes de actividade, no distrito.
27. — População activa segundo as idades e o sexo, por ramos de actividade e situações na profissão, no distrito.
28. — População activa agrícola segundo a instrução, as idades e o sexo, indicando o número de chefes

de família e as pessoas a cargo dêles, por profissões e situações na profissão, no distrito.

29. — População activa agrícola segundo a instrução, as idades e o sexo, indicando o número de chefes de família e as pessoas a cargo dêles, por profissões e situações na profissão, nos concelhos.
30. — População desempregada segundo o tempo de desemprego, as idades e o sexo, indicando o número de chefes de família e as pessoas a cargo dêles, por concelhos.
31. — População desempregada, por profissões e sexos, indicando o número de chefes de família e as pessoas a cargo dêles, no distrito.
32. — População desempregada, por classes de actividade e sexos, no distrito.
33. — População inválida segundo o motivo da invalidez, as idades e o sexo, indicando o número de chefes de família e as pessoas a cargo dêles, por concelhos.
34. — População inválida, por profissões e sexos, indicando o número de chefes de família e as pessoas a cargo dêles, no distrito.
35. — População inválida, por classes de actividade e sexos, no distrito.
36. — População inactiva segundo as idades e o sexo, indicando o número de chefes de família e as pessoas a cargo dêles, por concelhos.
37. — População presente segundo o meio de vida, as idades, a instrução e o sexo, por concelhos.

TRADUÇÕES DAS DESIGNAÇÕES DOS QUADROS E DO TEXTO.
ÍNDICES.

Conceitos

Andar. — Cada plano habitável de um prédio, qualquer que fôsse a sua relação com o nível de terreno em que o prédio se encontrasse edificado.

Ausente. — A pessoa que, fazendo parte da família ou convivência, não estava presente na habitação respectiva às 0 horas do dia 12 de Dezembro de 1940 nem a ela tivesse chegado até às 12 horas do mesmo dia.

Chefe de família. — O membro de família que tinha a seu cargo a responsabilidade da manutenção dos restantes, a não ser nos casos especiais em que as circunstâncias impuseram outro critério.

Condição não profissional. — Condição ou ocupação susceptível de proveito económico imediato que não constituísse pròpriamente uma profissão individual.

Para efeito do ramo de actividade a condição não profissional foi equiparada à profissão.

Convivência. — Todo o agrupamento de pessoas que se encontravam vivendo na mesma habitação por qualquer motivo que não fôsse o da vida de família.

Desempregado. — A pessoa maior de 10 anos que já exercera uma profissão e procurava empregar-se novamente, estando em condições físicas de o poder fazer.

Divisão. — O compartimento interior de um fogo que pudesse ser destinado a habitação ou utilização comum pelas pessoas que faziam parte da família ou da convivência a que o fogo dissesse respeito.

Ensino primário. — Compreende os ensinos infantil e primário elementar.

Ensino secundário. — Compreende os ensinos liceal, técnico elementar, técnico complementar e artísticos.

Ensino superior. — Compreende todos os ensinos que exigiam o ensino secundário como condição de acesso.

Família. — O grupo de pessoas unidas por parentesco legítimo ou ilegítimo que residiam na mesma habitação e cujas refeições fôsem normalmente preparadas e tomadas em comum ou a pessoa que residia sem quaisquer parentes em habitação separada.

Em ambos os casos consideraram-se como fazendo parte da família as pessoas que residiam com ela e cuja alimentação estivesse a cargo da mesma família.

Fogo. — O prédio ou a parte de prédio destinados à habitação de uma só família ou convivência.

Habitação (para efeito dos conceitos de família ou de convivência). — O fogo, o grupo de fogos, a parte de um fogo ou qualquer outra instalação que servisse para êsse fim, incluindo as embarcações de qualquer natureza.

Idade. — O número de anos completos decorridos desde o momento do nascimento do recenseado até às 0 horas do dia 12 de Dezembro de 1940.

Inválido. — A pessoa maior de 10 anos permanente e totalmente inválida para o trabalho.

Meio de vida. — O meio por que o recenseado provia normal e principalmente à sua subsistência e à das pessoas a seu cargo.

Foram 10 os meios de vida considerados, a saber:

A cargo do chefe de família. — Quando o recenseado vivesse principalmente a cargo do chefe da família a que pertencia e com a qual residisse habitualmente.

A cargo de outras pessoas. — Quando o recenseado vivesse principalmente de subsídios certos e periódicos, dados por uma ou mais pessoas, não sendo nenhuma delas o chefe da família a que pertencia e com a qual residisse habitualmente.

Assistência. — Quando o recenseado estivesse internado em algum estabelecimento de assistência pública ou

particular, ou vivesse principalmente de um subsídio certo e periódico concedido por uma instituição de assistência pública ou particular.

Esmolas. — Quando o recenseado vivesse principalmente de esmolas ou subsídios variáveis e eventuais dados por diferentes pessoas, quer fôsem ou não recebidos na via pública.

Pensão de acidente de trabalho. — Quando o recenseado vivesse principalmente de uma pensão de acidente de trabalho.

Pensão de aposentação. — Quando o recenseado vivesse principalmente de uma pensão de aposentação.

Pensão de invalidez. — Quando o recenseado vivesse principalmente de uma pensão de invalidez.

Pensão de reforma. — Quando o recenseado vivesse principalmente de uma pensão de reforma.

Rendimentos próprios. — Quando o recenseado vivesse de rendimentos próprios, qualquer que fôsse a sua importância, natureza ou proveniência.

Trabalho. — Quando o recenseado vivesse principalmente do seu trabalho.

Morada. — O prédio que se destinava unicamente a habitação do seu proprietário ou de um único inquilino ou ocupante, ou cumulativamente a instalações relativas à actividade dos mesmos.

Pessoa sem habitação. — A pessoa que se encontrava na via pública às 0 horas do dia 12 de Dezembro de 1940 e que não tinha habitação.

População activa. — O conjunto das pessoas maiores de 10 anos que exerciam uma actividade, ou tinham uma condição, susceptível de proveito económico imediato.

População activa agrícola. — O conjunto das pessoas maiores de 10 anos que se ocupavam na agricultura ou na pecuária.

População desempregada. — O conjunto das pessoas desempregadas.

População embarcada. — O conjunto das pessoas que às 0 horas do dia 12 de Dezembro de 1940 se encontravam a bordo de embarcações portuguesas ancoradas nos portos (do distrito) ou que, estando em viagem, tivessem nos mesmos portos a sua base de armamento.

População inactiva. — O conjunto das pessoas maiores de 10 anos que não tinham qualquer situação susceptível de proveito económico imediato e não fôsem desempregadas ou inválidas.

População inválida. — O conjunto das pessoas inválidas.

População presente. — O conjunto das pessoas que se encontravam presentes em cada localidade às 0 horas do dia 12 de Dezembro de 1940 ou que, não tendo sido dadas como presentes a essa hora em nenhuma outra, lá chegaram até às 12 horas do mesmo dia.

População residente. — O conjunto das pessoas que tinham a sua residência habitual em cada área considerada.

Prédio. — Toda a construção permanente que pudesse ser destinada a habitação, alojamento ou abrigo de pessoas.

Prédio de inquilinos. — O prédio que se destinava a habitação de dois ou mais inquilinos ou ocupantes.

Profissão individual. — O ofício ou mester que era ou tinha sido (no caso de invalidez ou desemprego) directa e pessoalmente exercido pelo recenseado.

Foram 476 as profissões consideradas, que se repartem por 14 grupos. As designações profissionais incluídas em cada profissão são indicadas no *Relatório* e constituem objecto de uma *Separata*. O seu número total é de 2.355.

Quando o recenseado exercia mais de uma profissão, devia indicar aquela em que êle recebia maior salário, ordenado ou lucro.

Ramo de actividade. — O serviço do Estado, o corpo administrativo, o organismo público ou particular ou a natureza do estabelecimento ou serviço particular em que o recenseado exercia ou tinha exercido (no caso de invalidez ou desemprego) a sua profissão individual.

Foram 109 os ramos de actividade considerados, que se agrupam em 26 classes e 8 categorias.

A lista dos ramos de actividade considerados, assim como as actividades compreendidas em cada ramo, são indicadas no *Relatório* e constam da mesma *Separata* organizada para as profissões.

Residência habitual. — A localidade em que o recenseado habitasse a maior parte do ano ou:

- a) Em que estivessem situados os quartéis, fortes, esquadras, postos ou bases dos navios de cuja guarnição o recenseado fizesse parte, no caso de êle ser militar de profissão;
- b) Em que habitasse a maior parte do ano a família do recenseado, no caso de êle se encontrar separado da mesma, por motivo transitório de serviço militar, de tratamento ou de prisão até 5 anos, ou ainda, quando menor de 21 anos, não fôsse casado nem emancipado.

Situação na profissão. — A situação em que o recenseado desempenhava ou tinha desempenhado (no caso de invalidez ou desemprego) a profissão individual respectiva.

Foram 13 as situações consideradas, a saber:

Assalariado. — Entendendo-se como tal o recenseado que trabalhava por conta de uma entidade pública ou

particular, recebendo a sua remuneração à semana ou ao dia.

Assoldado ao ano. — Entendendo-se como tal o recenseado que trabalhava na agricultura por conta de uma entidade pública ou particular, recebendo a sua remuneração ao ano.

Empregado. — Entendendo-se como tal o recenseado que trabalhava por conta de uma pessoa ou entidade particular, recebendo a sua remuneração ao mês.

Funcionário. — Entendendo-se como tal o recenseado que desempenhava quaisquer funções civis ou militares por conta do Estado ou dos corpos administrativos, recebendo a sua remuneração ao mês.

Isolado. — Entendendo-se como tal o recenseado que fôsse comerciante ou industrial e não tivesse habitualmente pessoas a trabalhar por sua conta ou o que, exercendo uma profissão liberal, não tivesse habitualmente mais de 4 pessoas a trabalhar por sua conta.

Isolado parceiro. — Entendendo-se como tal o recenseado que fôsse parceiro de qualquer exploração de carácter agrícola, mas não tivesse habitualmente pessoas a trabalhar por sua conta.

Isolado proprietário. — Entendendo-se como tal o recenseado que fôsse dono de qualquer exploração de carácter agrícola, mas não tivesse habitualmente pessoas a trabalhar por sua conta.

Isolado rendeiro. — Entendendo-se como tal o recenseado que fôsse rendeiro de qualquer exploração de carácter agrícola, mas não tivesse habitualmente pessoas a trabalhar por sua conta.

Patrão. — Entendendo-se como tal o recenseado que fôsse comerciante ou industrial e tivesse habitualmente

pessoas a trabalhar por sua conta ou o que, exercendo uma profissão liberal, tivesse 5 ou mais pessoas a trabalhar por sua conta.

Patrão parceiro. — Entendendo-se como tal o recenseado que fôsse parceiro de uma exploração de carácter agrícola e tivesse habitualmente pessoas a trabalhar por sua conta.

Patrão proprietário. — Entendendo-se como tal o recenseado que fôsse dono de qualquer exploração de carácter agrícola e tivesse habitualmente pessoas a trabalhar por sua conta.

Patrão rendeiro. — Entendendo-se como tal o recenseado que fôsse rendeiro de qualquer exploração de carácter agrícola e tivesse habitualmente pessoas a trabalhar por sua conta.

Pessoa de família. — Entendendo-se como tal o recenseado que ajudasse no seu trabalho o chefe da família a que pertencia ou com a qual residisse habitualmente, sem receber qualquer remuneração em dinheiro.

Viandante. — A pessoa que se encontrava na via pública às 0 horas do dia 12 de Dezembro de 1940 e que, tendo habitação, não pudesse regressar a esta antes das 12 horas do mesmo dia.

Os principais destes conceitos foram devidamente explicados e desenvolvidos nas *Instruções para a realização do Inventário de Prédios e Fogos* e nas *Instruções para a realização do Recenseamento Geral da População no Continente e Ilhas*.

São além disso objecto de um capítulo próprio na *Memória Descritiva*.

Convenções

- V = Varões.
 - F = Fêmeas.
 - VF = Total de varões e fêmeas.
 - = Valor nulo.
 - o = Valor inferior à unidade indicada.
 - × = Valor ignorado.
 - ∅ = Valor não apurado.
 - ◇ = Sinaliza o lugar que pertença a mais de uma freguesia.
- Quando um número representativo de um total fôr superior à soma das parcelas respectivas, a diferença deve atribuir-se a valores ignorados ou mal definidos, não indicados.

Resumo descritivo

Divisão administrativa. — O distrito de Évora é um dos 18 distritos do Continente e confina ao Norte com os distritos de Santarém e Portalegre, ao Sul com os distritos de Setúbal e Beja, a Leste com a Espanha e a Oeste com os distritos de Santarém e Setúbal.

Os 13 concelhos dêste distrito pertencem à província do Alto Alentejo. Dividiam-se em 92 freguesias com 715 lugares.

Superfície. — O distrito de Évora tem 7.388,28 quilómetros quadrados de superfície (*Instituto Geográfico e Cadastral*), sendo a superfície dos concelhos:

	Km
Montemor-o-Novo	1.439,92
Évora	1.317,92
Arraiolos	679,28
Portel	612,80
Alandroal	547,56
Estremoz	475,68
Reguengos de Monsaraz	474,32
Mora	445,88
Viana do Alentejo	390,28
Redondo	371,44
Mourão	288,72
Vila Viçosa	201,60
Borba	142,88

Prédios. — Existiam no distrito 43.657 prédios.

Prédios segundo a sua natureza

Natureza dos prédios	Números absolutos	Porcentagens
Total de prédios	43.657	100
Moradias	51.506	72,2
De inquilinos	7.568	17,3
Instalações agrícolas	1.528	3,5
Instalações industriais	445	1
Outros	2.610	6

Prédios segundo o número de andares

Numero de andares por prédio	Números absolutos	Porcentagens
Total de prédios	43.657	100
Prédios com um andar	36.460	83,5
Prédios com dois andares	6.388	14,6
Prédios com três e mais andares	809	1,9

Fogos. — Foram inventariados 53.670 fogos.

Fogos segundo o número de divisões

Numero de divisões por fogo	Números absolutos	Porcentagens
Total de fogos	53.670	100
Com uma divisão	2.669	5
Com duas divisões	12.334	23
Com três e quatro divisões	21.239	39,6
Com cinco a sete divisões	10.878	20,2
Com oito a doze divisões	4.515	8,4
Com treze e mais divisões	2.035	3,8

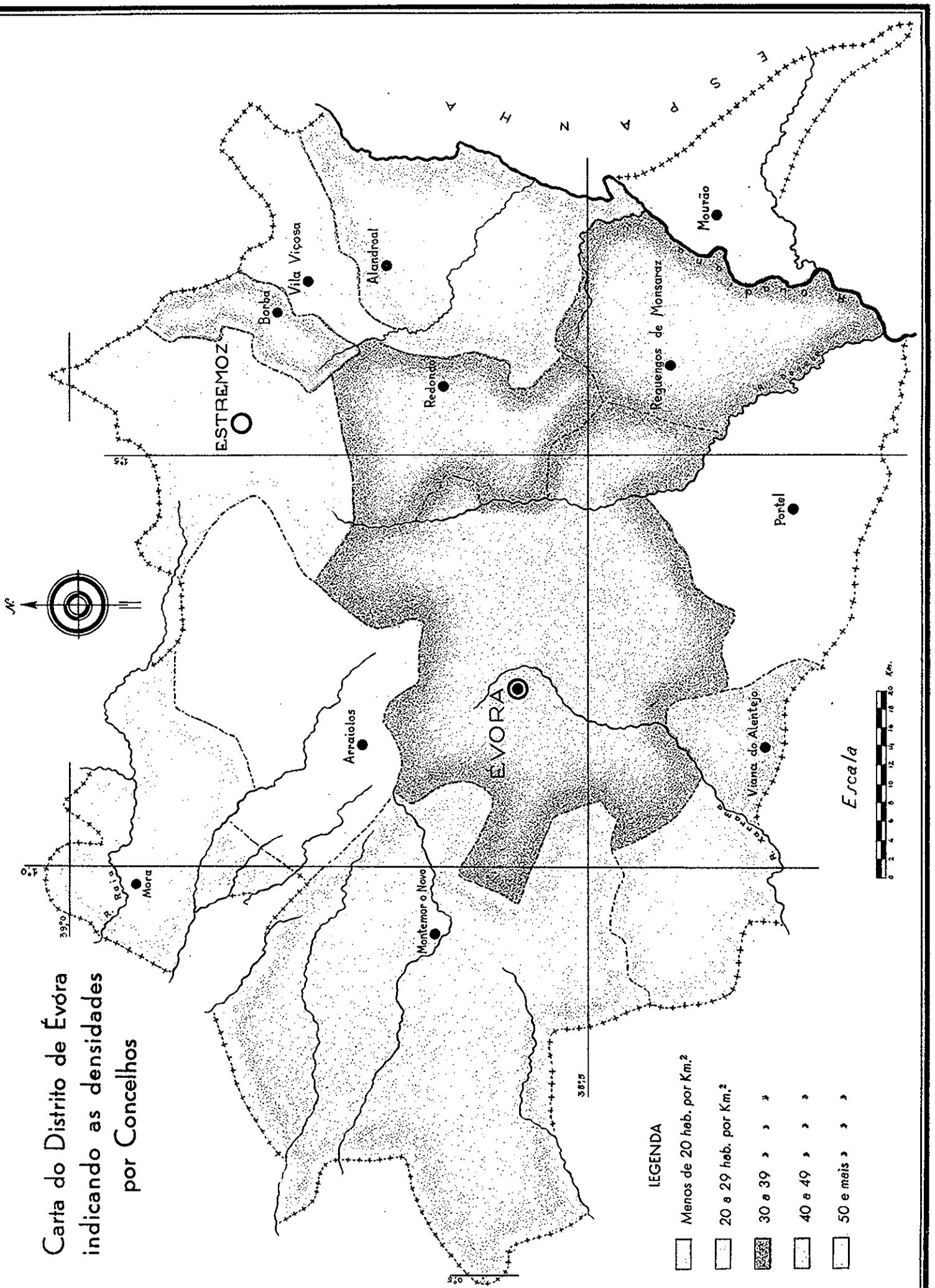
Famílias. — Foram recenseadas 48.398 famílias.

Famílias segundo o número de pessoas

Numero de pessoas por família	Números absolutos	Porcentagens
Total de famílias	48.398	100
Com uma pessoa	3.043	6,3
Com duas pessoas	7.773	16,1
Com três pessoas	9.637	19,9
Com quatro pessoas	8.825	18,2
Com cinco pessoas	6.817	14,1
Com seis pessoas	4.875	10,1
Com sete pessoas	3.169	6,5
Com oito pessoas	2.002	4,1
Com nove pessoas	1.097	2,3
Com dez pessoas	574	1,2
Com onze e mais pessoas	588	1,2

O número médio de pessoas por família era representado por 4,3.

Carta do Distrito de Évora
indicando as densidades
por Concelhos



I.^a PARTE

QUADROS

1. — PRÉDIOS, FOGOS, FAMÍLIAS, CONVIVÊNCIAS, POPULAÇÃO RESIDENTE SEGUNDO O SEXO, INDICANDO A TEMPORARIAMENTE AUSENTE, E POPULAÇÃO PRESENTE SEGUNDO O SEXO, O ESTADO CIVIL, A INSTRUÇÃO E A RELIGIÃO, POR CONCELHOS.
2. — PRÉDIOS, FOGOS, FAMÍLIAS, CONVIVÊNCIAS, POPULAÇÃO RESIDENTE SEGUNDO O SEXO, INDICANDO A TEMPORARIAMENTE AUSENTE, E POPULAÇÃO PRESENTE SEGUNDO O SEXO, O ESTADO CIVIL, A INSTRUÇÃO E A RELIGIÃO, POR FREGUESIAS.
3. — FOGOS E POPULAÇÃO PRESENTE SEGUNDO O SEXO, POR LUGARES.
4. — PRÉDIOS SEGUNDO A SUA NATUREZA E O NÚMERO DE ANDARES; FOGOS SEGUNDO O NÚMERO DE DIVISÕES, POR CONCELHOS.
5. — FAMÍLIAS SEGUNDO O NÚMERO DE PESSOAS, POR CONCELHOS.
6. — CONVIVÊNCIAS SEGUNDO A SUA NATUREZA E O NÚMERO DE PESSOAS, POR CONCELHOS.
7. — PORTUGUESES SEGUNDO A NACIONALIDADE, A NATURALIDADE E A RESIDÊNCIA HABITUAL; E ESTRANGEIROS SEGUNDO A RESIDÊNCIA HABITUAL, POR CONCELHOS E SEXOS.
8. — CASAIS SEGUNDO A DURAÇÃO DOS CASAMENTOS RESPECTIVOS; E O NÚMERO DE FILHOS VIVOS, POR CONCELHOS.
9. — MULHERES CASADAS SEGUNDO AS IDADES, A DURAÇÃO DOS CASAMENTOS RESPECTIVOS E O NÚMERO DE FILHOS HAVIDOS DÊSTES, POR CONCELHOS.
10. — ESTRANGEIROS SEGUNDO O TEMPO DE PERMANÊNCIA E A NACIONALIDADE, POR CONCELHOS E SEXOS.
11. — ESTRANGEIROS SEGUNDO AS IDADES E O ESTADO CIVIL, POR NACIONALIDADES E SEXOS, NO DISTRITO.
12. — ESTRANGEIROS SEGUNDO O ESTADO CIVIL, O MEIO DE VIDA E A RELIGIÃO, POR NACIONALIDADES E SEXOS, NO DISTRITO.
13. — ESTRANGEIROS MAIORES DE 10 ANOS SEGUNDO A INSTRUÇÃO E A CATEGORIA DE ACTIVIDADE, POR NACIONALIDADES E SEXOS, NO DISTRITO.
14. — CEGOS SEGUNDO AS IDADES, A INSTRUÇÃO E O MEIO DE VIDA, INDICANDO OS QUE O ERAM DE NASCENÇA, POR CONCELHOS E SEXOS.
15. — SURDOS-MUDOS SEGUNDO AS IDADES, A INSTRUÇÃO E O MEIO DE VIDA, INDICANDO OS QUE O ERAM DE NASCENÇA, POR CONCELHOS E SEXOS.
16. — ALIENADOS SEGUNDO AS IDADES, A INSTRUÇÃO E O MEIO DE VIDA, INDICANDO OS QUE O ERAM DE NASCENÇA, POR CONCELHOS E SEXOS.

I. — Prédios, fogos, famílias, convivências, população e população presente segundo o sexo, o esta.

Número de orden	Concelhos	Prédios	Fogos	Famílias	Convivências	População residente						VF	V	I	População presente			
						Total			Temporariamente ausente						Solteiros		Casados	
						VF	V	F	VF	V	F				VF	V	VF	V
						1	2	3	4	5	6				7	8	9	10
	Total no distrito	43.657	53.670	48.398	248	209.956	105.991	103.965	4.361	3.031	1.330	207.952	104.685	103.267	126.996	66.285	69.579	34.797
1	Alandroal	2.562	2.998	2.793	14	12.421	6.466	5.955	753	559	194	11.756	5.969	5.787	6.909	3.614	4.265	2.137
2	Arraiolos	2.957	3.461	3.084	10	13.148	6.732	6.416	221	175	46	12.986	6.592	6.394	7.757	4.107	4.493	2.217
3	Borba	1.766	2.354	2.166	2	9.607	4.852	4.755	268	206	62	9.369	4.664	4.705	5.709	2.928	3.179	1.582
4	Estremoz	5.871	5.965	5.441	19	23.372	11.600	11.772	283	178	105	23.409	11.689	11.720	13.917	7.277	8.120	3.993
5	Évora	6.510	11.020	9.454	94	42.683	21.436	21.247	1.015	679	336	42.755	21.530	21.225	26.906	14.058	13.339	6.741
6	Montemor-o-Novo	5.446	8.785	7.704	36	35.479	18.182	17.297	625	389	236	34.983	17.862	17.121	24.616	12.927	8.722	4.385
7	Mora	2.723	2.687	2.308	15	9.613	4.868	4.745	216	167	49	9.700	4.972	4.728	5.602	2.998	3.598	1.838
8	Mourão	1.593	1.483	1.350	11	5.488	2.781	2.707	76	57	19	5.435	2.736	2.699	2.867	1.505	2.263	1.140
9	Portel	3.251	3.255	2.971	6	11.546	5.849	5.697	93	60	33	11.487	5.800	5.687	6.249	3.286	4.583	2.307
10	Redondo	2.514	3.193	2.929	11	12.126	6.081	6.045	231	168	63	11.914	5.924	5.990	6.945	3.581	4.329	2.140
11	Reguengos de Monsaraz	4.100	3.717	3.682	13	15.389	7.690	7.699	247	158	89	15.188	7.563	7.625	8.145	4.224	6.146	3.055
12	Viana do Alentejo	2.224	2.095	2.119	6	9.265	4.574	4.691	159	104	55	9.131	4.484	4.647	5.728	2.859	2.952	1.463
13	Vila Viçosa	2.140	2.657	2.397	11	9.819	4.880	4.939	174	131	43	9.839	4.900	4.939	5.616	2.921	3.590	1.799

residente segundo o sexo, indicando a temporariamente ausente.
do civil, a instrução e a religião, por concelhos

População presente

Estado civil						Instrução			Religião											Número de ordem	
Separados judicialmente		Divorciados		Viúvos		Sabiam ler			Católica			Outras religiões cristãs			Outras religiões			Sem religião			
VF	V	VF	V	VF	V	VF	V	F	VF	V	Menores de 8 anos	VF	V	Menores de 8 anos	VF	V	Menores de 8 anos	VF	V		Menores de 8 anos
18	19	20	21	22	23	24	25	26	27	28	29	30	31	32	33	34	35	36	37		38
60	22	412	185	10.905	3.396	72.758	40.712	32.046	171.039	84.142	31.103	2.226	1.126	325	67	34	3	29.306	16.834	3.905	
2	1	15	6	567	211	3.651	2.155	1.496	10.940	5.503	2.135	36	17	6	719	406	118	1
1	..	21	6	714	262	4.462	2.418	2.014	11.168	5.582	1.920	244	130	43	3	2	..	1.379	789	243	2
1	..	8	5	472	149	2.635	1.524	1.111	8.349	4.147	1.535	83	40	20	860	438	219	3
8	3	61	31	1.303	385	8.509	4.901	3.603	19.218	9.392	3.119	214	97	38	12	7	1	2.549	1.462	496	4
14	6	165	69	2.331	656	19.170	10.390	8.780	31.937	15.471	4.597	853	425	104	9	6	..	8.728	5.083	1.624	5
12	5	49	25	1.584	520	11.243	6.305	4.938	26.009	12.887	6.711	216	108	36	22	10	..	8.257	4.632	17	6
2	..	4	2	491	134	3.561	2.121	1.440	9.073	4.592	1.639	8	5	2	8	2	2	601	369	124	7
..	..	3	1	302	90	1.731	1.049	682	5.249	2.627	851	2	1	172	101	23	8
4	..	13	8	638	199	3.026	1.645	1.381	10.254	5.171	1.814	112	61	17	1	637	382	86	9
2	..	9	2	629	201	3.397	2.053	1.544	11.112	5.454	2.062	85	49	6	684	403	111	10
8	4	28	12	861	268	4.852	2.700	2.152	12.580	6.120	2.099	287	145	42	10	6	..	1.474	897	263	11
2	1	14	6	435	155	2.951	1.507	1.444	6.672	3.113	1.245	39	23	5	2	1	..	2.160	1.216	417	12
4	2	24	12	575	166	3.370	1.944	1.426	8.478	4.083	1.376	47	25	6	1.066	656	164	13

2. — Prédios, fogos, famílias, convivências, população residente e população presente segundo o sexo, o estado

Número de ordem	Freguesias	Prédios	Fogos	Famílias	Convivências	População residente						VF	V	F	Solteiros					
						Total			Temporariamente ausente						VF	V	F	Solteiros		
						VF	V	F	VF	V	F							VF	V	F
1	2	3	4	5	6	7	8	9	10	11	12	13	14	15	16					
	Concelho de Viana do Alentejo	2.224	2.095	2.119	6	9.265	4.574	4.691	159	104	55	9.131	4.484	4.647	5.728	2.859	2.869			
1	Alcáçovas (Salvador do Mundo)	1.081	1.099	999	2	4.381	2.170	2.214	73	51	22	4.311	2.119	2.192	2.712	1.353	1.359			
2	Viana do Alentejo (Nossa Senhora da Anunciação)	1.143	996	1.120	4	4.881	2.404	2.477	86	53	33	4.820	2.365	2.455	3.016	1.506	1.510			
	Concelho de Vila Viçosa	2.140	2.657	2.397	11	9.819	4.880	4.939	174	131	43	9.839	4.900	4.939	5.646	2.921	2.725			
1	Bencatel (Senhora de Santana)	438	528	516	1	2.117	1.097	1.020	102	87	15	2.021	1.014	1.007	1.184	620	561			
2	Ciladas (S. Romão)	421	580	490	3	2.121	1.098	1.023	10	8	2	2.114	1.093	1.021	1.181	631	550			
3	Nossa Senhora da Conceição (Nossa Senhora da Conceição)	633	766	663	5	2.763	1.374	1.389	30	18	12	2.861	1.479	1.382	1.706	911	765			
4	Pardais (Santa Catarina)	167	189	181	..	695	349	316	7	5	2	688	314	314	404	211	193			
5	S. Bartolomeu (S. Bartolomeu)	481	594	517	2	2.123	962	1.161	25	13	12	2.155	970	1.185	1.171	513	653			

- (a) — Anexadas no Código Administrativo.
- (b) — Anexada à de Glória no Código Administrativo.
- (c) — Anexadas no Código Administrativo.
- (d) — Anexada à de Landeira no Código Administrativo.
- (e) — Anexadas à de Nossa Senhora do Bispo no Código Administrativo.
- (f) — Anexadas à de Nossa Senhora da Vila no Código Administrativo.
- (g) — Anexada à de Santiago do Escoural no Código Administrativo.
- (h) — Anexada à de S. Romão no Código Administrativo.
- (i) — Anexadas à de Vendas Novas no Código Administrativo.
- (j) — Tendo anexa a freguesia de Atalaia.
- (l) — Tendo anexa a freguesia de S. João Baptista.
- (m) — Anexada à de S. Domingos de Ana Loura no Código Administrativo
- (n) — Anexada à de S. Bento do Cortiço no Código Administrativo.

dente segundo o sexo, indicando a temporariamente ausente, civil, a instrução e a religião, por freguesias

População presente																							Número de ordem
Estado civil												Instrução			Religião								
Casados			Separados judicialmente			Divorciados			Viúvos			Sabiam ler			Católica		Outras religiões		Sem religião		Religião ignorada		
VF	V	F	VF	V	F	VF	V	F	VF	V	F	VF	V	F	VF	V	VF	V	VF	V	VF	V	
17	18	19	20	21	22	23	24	25	26	27	28	29	30	31	32	33	34	35	36	37	38	39	
2.952	1.463	1.489	2	1	1	14	6	8	435	155	280	2.951	1.507	1.444	6.672	3.113	41	24	2.160	1.216	258	131	
1.383	690	693	1	1	..	10	6	4	205	69	136	1.417	716	701	2.607	1.164	11	8	1.552	881	141	66	
1.569	773	796	1	..	1	4	..	4	230	86	144	1.531	791	743	4.065	1.919	30	16	608	335	117	65	
3.590	1.799	1.791	4	2	2	24	12	12	575	166	409	3.370	1.944	1.426	8.478	4.083	47	25	1.066	656	248	136	
728	360	368	1	1	..	5	2	3	103	31	72	575	368	207	1.128	471	1	1	816	497	76	45	
827	422	405	1	..	1	5	4	1	100	36	64	361	237	121	1.978	1.006	2	2	121	77	13	8	
970	486	484	1	1	..	5	3	2	179	48	131	1.051	650	401	2.721	1.396	20	10	36	27	81	46	
243	122	121	41	11	30	185	111	74	610	304	53	27	25	13	
822	409	413	1	..	1	9	3	6	152	40	112	1.195	578	617	2.038	906	24	12	40	28	53	24	

4. — Prédios segundo a sua natureza e o número de andares;
Fogos segundo o número de divisões, por concelhos

Número de ordem	Concelhos	Prédios												Fogos										Número de ordem	
		Total	Segundo a natureza								Segundo o número de andares				Total	Segundo o número de divisões									
			Moradias	De inquilinos	Hotéis, hospitais, quartéis, etc.	Instalações agrícolas	Instalações industriais	Instalações comerciais	Serviços públicos	Culto	Outros	Com 1 andar	Com 2 andares	Com 3 e 4 andares		Com 5 e mais andares	Com 1 divisão	Com 2 divisões	Com 3 e 4 divisões	Com 5 a 7 divisões	Com 8 a 12 divisões	Com 13 a 20 divisões	Com 21 a 50 divisões		Com 51 e mais divisões
	Total no distrito	43.657	31.506	7.568	144	1.528	445	399	238	270	1.553	36.460	6.388	798	11	53.670	2.669	12.334	21.239	10.878	4.515	1.526	490	19	
1	Alandroal	2.562	2.039	436	4	25	1	1	..	15	41	2.363	192	7	..	2.998	149	850	1.165	588	187	72	17	..	1
2	Arraiolos	2.957	2.216	464	5	157	22	16	14	23	40	2.527	421	9	..	3.461	131	741	1.570	621	281	85	29	..	2
3	Borba	1.766	1.261	398	..	18	10	22	4	14	39	1.130	602	32	2	2.354	45	501	865	577	231	92	38	2	3
4	Estremoz	5.871	4.470	606	14	148	49	28	32	49	475	5.307	456	108	..	5.965	221	1.458	2.557	1.080	422	163	58	3	4
5	Évora	6.510	3.495	2.508	23	79	81	87	41	45	151	4.300	1.721	182	7	11.020	777	2.490	4.499	1.951	902	304	89	8	5
6	Montemor o-Novo	5.446	2.792	1.817	19	324	80	89	40	30	255	4.780	624	41	1	8.785	540	2.568	3.660	1.313	495	167	41	1	6
7	Mora	2.723	2.041	228	13	253	46	26	17	10	86	2.309	398	16	..	2.687	106	866	1.089	433	126	48	15	..	7
8	Mourão	1.593	1.449	5	22	39	13	8	9	9	39	1.426	165	2	..	1.483	91	174	408	489	235	63	23	..	8
9	Portel	3.251	2.934	106	5	36	16	21	16	11	106	3.016	232	3	..	3.255	153	519	1.323	816	319	80	15	..	9
10	Redondo	2.514	1.758	505	8	98	27	15	20	21	62	2.146	368	3.193	176	806	1.240	562	288	87	34	..	10
11	Reguengos de Monsaraz	4.100	3.664	1	16	165	49	42	20	11	132	3.880	215	5	..	3.717	93	440	1.277	1.178	480	176	68	4	11
12	Viana do Alentejo	2.221	1.863	83	7	88	33	38	13	10	89	1.917	275	2	..	2.095	87	205	675	773	256	82	17	..	12
13	Vila Viçosa	2.140	1.521	411	8	98	18	6	12	22	44	1.329	719	91	1	2.657	97	683	911	527	290	107	41	1	13

10. — Estrangeiros segundo o tempo de permanência e a nacionalidade, por concelhos e sexos

Número de ordem	Concelhos e sexos	Total				Tempo de permanência em Portugal segundo a nacionalidade												Número de ordem
		Total	Menos de 1 ano	De 1 a 5 anos	Mais de 5 anos	Brasil				Espanha				Outras				
						Total	Menos de 1 ano	De 1 a 5 anos	Mais de 5 anos	Total	Menos de 1 ano	De 1 a 5 anos	Mais de 5 anos	Total	Menos de 1 ano	De 1 a 5 anos	Mais de 5 anos	
	Total no distrito . . .	{ VF 370 V 177	32	21	280	19	1	12	329	25	18	259	22	7	2	9		
		{ V 177	11	10	140	9	1	7	160	11	8	129	8	..	1	4		
1	Alandroal	{ VF 22 V 9	2	2	17	22	2	2	17		
2	Arraiolos	{ VF 5 V 4	5	5	5		
3	Borba	{ VF 16 V 3	3	1	11	15	2	1	11	1	1		
4	Estremoz	{ VF 39 V 19	1	4	29	1	..	1	35	1	4	26	3	2		
5	Évora	{ VF 118 V 57	12	3	92	4	..	1	101	7	2	86	13	5	..	5		
6	Montemor-o-Novo	{ VF 92 V 51	3	2	75	12	..	9	78	3	2	61	2	2		
7	Mora	{ VF 16 V 6	1	4	11	15	1	3	11	1	..	1	..		
8	Mourão	{ VF 17 V 9	..	3	11	17	..	3	11		
9	Portel	{ VF 3 V 1	3	3	3		
10	Redondo	{ VF 4 V 1	4	4	4		
11	Reguengos de Monsaraz	{ VF 10 V 5	4	..	6	10	4	..	6		
12	Viana do Alentejo	{ VF 2 V ..	1	1	5	2	..	3	..	1		
13	Vila Viçosa	{ VF 26 V 12	5	2	16	1	..	1	21	5	1	15	1	..	1	..		

11. — Estrangeiros segundo as idades e o estado civil, por nacionalidades e sexos, no distrito

Número de ordem	Nacionalidades e sexos	Total	0 a 9 anos	10 a 19 anos	20 a 29 anos			30 a 39 anos			40 a 49 anos			50 e mais anos			Número de ordem			
					Total	Estado civil		Total	Estado civil		Total	Estado civil		Total	Estado civil					
						Solteiros	Casados		Solteiros	Casados		Solteiros	Casados		Solteiros	Casados				
																		Outros	Outros	Outros
1	2	3	4	5	6	7	8	9	10	11	12	13	14	15	16	17	18	19		
	Total de estrangeiros	{ VF 370 V 177	39	39	53	43	9	1	63	23	36	4	71	22	42	7	104	26	49	29
1	Brasil	{ VF 19 V 9	1	5	7	7	2	..	2	..	4	3	1
2	Espanha	{ VF 329 V 160	38	33	41	31	9	1	53	18	31	4	65	17	41	7	98	22	48	28
3	Outras	{ VF 22 V 8	..	1	5	5	8	5	3	..	2	2	6	4	1	1

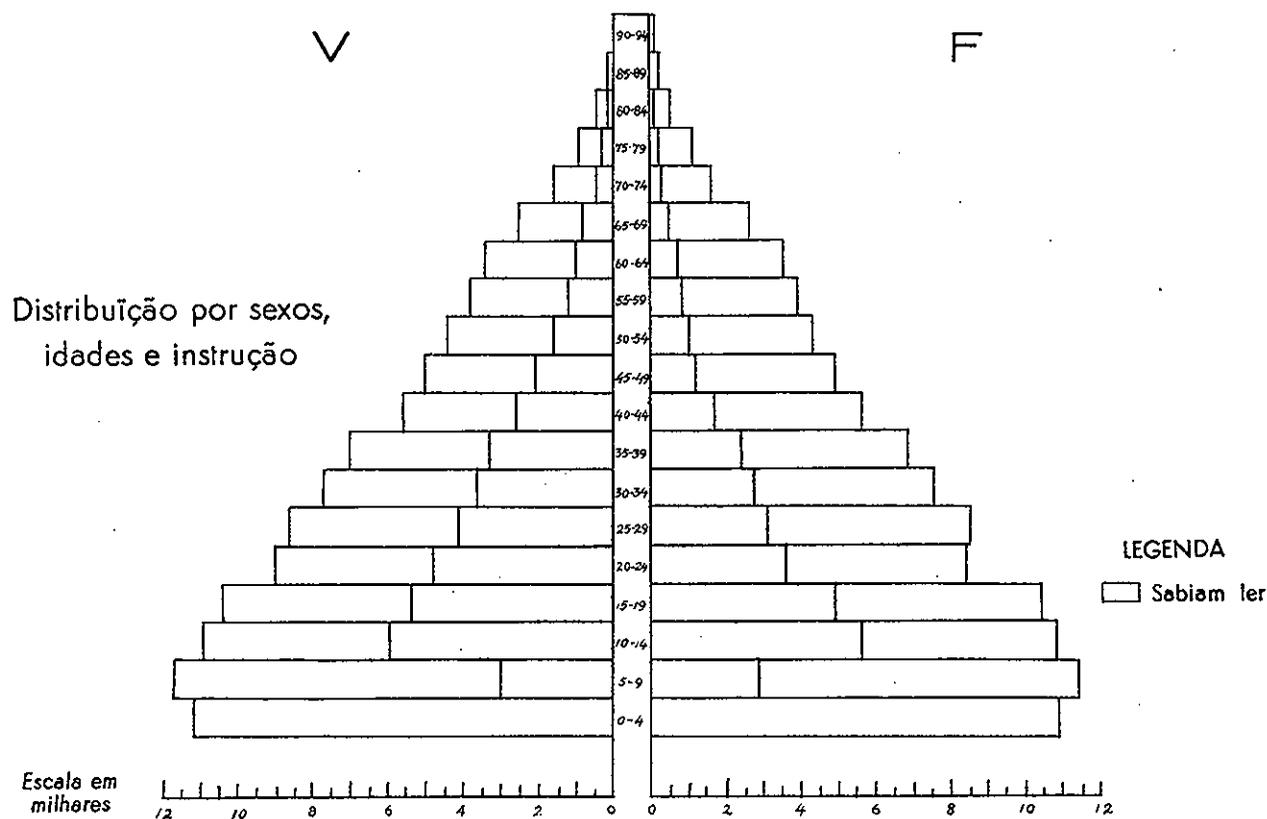
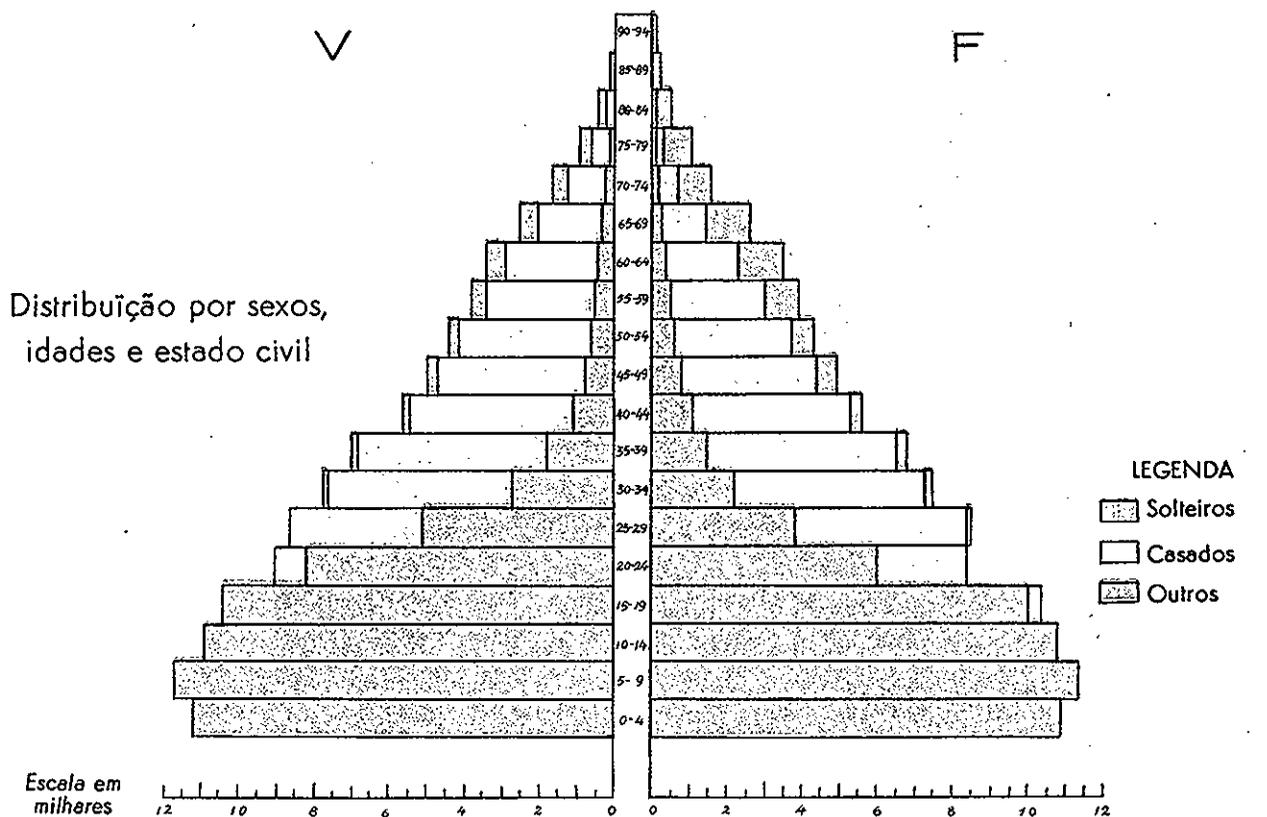
**12. — Estrangeiros segundo o estado civil, o meio de vida e a religião,
por nacionalidades e sexos, no distrito**

Número de ordem	Nacionalidades e sexos	Total	Estado civil e meio de vida													Religião			Número de ordem	
			Solteiros					Casados					Outros			Católica	Outras religiões cristãs	Israélita		
			Total	Meio de vida				Total	Meio de vida				Total	Meio de vida						
				Trabalho	A cargo do chefe de família	Rendimentos próprios	Outros		Trabalho	A cargo do chefe de família	Rendimentos próprios	Outros		Trabalho	A cargo do chefe de família					Rendimentos próprios
1	2	3	4	5	6	7	8	9	10	11	12	13	14	15	16	17	18	19		
Total de estrangeiros	VF	370	192	73	100	2	17	136	69	61	3	3	42	21	14	4	3	299	12	1
	V	177	86	42	40	2	2	78	68	6	3	1	13	11	..	2	..	143	1	..
1 Brasil	VF	19	16	10	6	3	3	18
	V	9	7	5	2	2	2	9
2 Espanha	VF	329	159	57	91	..	11	129	63	60	3	3	41	20	11	4	3	263	11	..
	V	160	75	35	38	..	2	73	63	6	3	1	12	10	..	2	..	128
3 Outras	VF	22	17	6	3	2	6	4	3	1	1	1	18	1	1
	V	8	4	2	..	2	..	3	3	1	1	6	1	..

**13. — Estrangeiros maiores de 10 anos segundo a instrução e a categoria de actividade,
por nacionalidades e sexos, no distrito**

Número de ordem	Nacionalidades	Total			Instrução		Categoria de actividade															Número de ordem	
					Sabiam ler		Agricultura e pesca		Indústrias extractivas		Indústrias transformadoras		Obras públicas e construções		Transportes e comunicações		Comércio e seguros		Serviços de interesse geral		Serviços diversos		
		VF	V	F	VF	V	VF	V	VF	V	VF	V	VF	V	VF	V	VF	V	VF	V	VF		V
		1	2	3	4	5	6	7	8	9	10	11	12	13	14	15	16	17	18	19	20		21
Total de estrangeiros	331	157	174	197	118	38	33	60	60	3	3	1	1	30	28	22	4	150	14		
1 Brasil	18	9	9	8	4	9	6	3	2	6	1		
2 Espanha	291	140	151	168	106	25	25	58	58	3	3	1	1	29	28	12	1	140	12		
3 Outras	22	8	11	21	8	4	4	2	2	1	..	7	1	4	1		

População presente no distrito de Évora



2.^A PARTE

QUADROS

17. — POPULAÇÃO PRESENTE DE 0 A 6 ANOS SEGUNDO AS IDADES (ANO POR ANO) E O SEXO, POR CONCELHOS.
18. — POPULAÇÃO PRESENTE DE 7 A 13 ANOS SEGUNDO AS IDADES (ANO POR ANO) E O SEXO, INDICANDO O TOTAL DOS QUE SABIAM LER, OS QUE FREQUENTAVAM OU POSSUÍAM INSTRUÇÃO PRIMÁRIA E OS QUE FREQUENTAVAM INSTRUÇÃO SECUNDÁRIA, POR CONCELHOS.
19. — POPULAÇÃO PRESENTE DE 14 A 19 ANOS SEGUNDO AS IDADES (ANO POR ANO), O ESTADO CIVIL E O SEXO, INDICANDO O TOTAL DOS QUE SABIAM LER, OS QUE FREQUENTAVAM OU POSSUÍAM O ENSINO PRIMÁRIO E SECUNDÁRIO E OS QUE FREQUENTAVAM O ENSINO SUPERIOR, POR CONCELHOS.
20. — POPULAÇÃO PRESENTE DE 20 E MAIS ANOS SEGUNDO AS IDADES (ANO POR ANO), O ESTADO CIVIL E O SEXO, INDICANDO O TOTAL DOS QUE SABIAM LER E OS QUE FREQUENTAVAM OU POSSUÍAM OS VÁRIOS GRAUS DE ENSINO, NO DISTRITO.
21. — POPULAÇÃO PRESENTE DE 20 E MAIS ANOS SEGUNDO AS IDADES (ANO POR ANO), O ESTADO CIVIL E O SEXO, INDICANDO O TOTAL DOS QUE SABIAM LER E OS QUE FREQUENTAVAM OU POSSUÍAM OS VÁRIOS GRAUS DE ENSINO, POR CONCELHOS.
22. — ÓRFÃOS MENORES DE 10 ANOS SEGUNDO A ESPÉCIE DE ORFANDADE, O MEIO DE VIDA E O SEXO, POR CONCELHOS.

ERRATAS

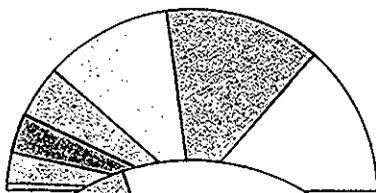
Página	Referência	Onde se lê	Leia-se
14	Profissões	392	287
26	Freguesia de S. Bento do Mato	Poço de Camões ou Monte do Poço de Camões	Paço de Camões ou Monte do Paço de Camões

22. — Órfãos menores de 10 anos segundo a espécie de orfandade, o meio de vida e o sexo, por concelhos

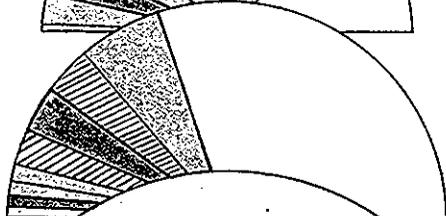
Número de ordem	Concelhos	Órfãos																		Número de ordem	
		Total			De pai		De mãe		De pai e mãe		Meio de vida										
		VF	V	F	VF	V	VF	V	VF	V	Trabalho		A cargo do chefe de família		A cargo de outras pessoas		Esmolas		Assistência		
											VF	V	VF	V	VF	V	VF	V	VF		V
		1	2	3	4	5	6	7	8	9	10	11	12	13	14	15	16	17	18		19
	Total no distrito	843	446	397	397	205	373	204	73	37	6	4	750	406	4	1	17	7	55	20	
1	Alandroal	52	29	23	20	10	32	19	52	29	1
2	Arraiolos	36	18	18	12	5	22	12	2	1	36	18	2
3	Borba	22	15	7	8	6	10	9	4	22	15	3
4	Estremoz	86	56	30	38	23	44	30	4	3	1	1	84	55	1	..	4
5	Évora	216	100	116	115	57	90	36	11	7	1	..	159	70	2	1	6	3	42	20	5
6	Montemor-o-Novo	167	95	72	72	43	64	41	31	11	1	1	157	91	1	..	6	3	2	..	6
7	Mora	41	28	13	22	14	18	13	1	1	1	1	39	27	1	..	7
8	Mourão	16	7	9	6	4	10	3	16	7	8
9	Portel	25	13	12	11	6	9	4	5	3	1	1	22	11	2	1	9
10	Redondo	32	18	14	19	6	12	12	1	..	1	..	26	17	2	10
11	Reguengos de Monsaraz	82	40	42	41	19	35	17	6	4	78	40	1	..	3	..	11
12	Viana do Alentejo	38	19	19	17	6	11	6	7	7	37	19	1	..	12
13	Vila Viçosa	30	8	22	16	6	13	2	1	22	7	1	5	..	13

Distrito de Évora

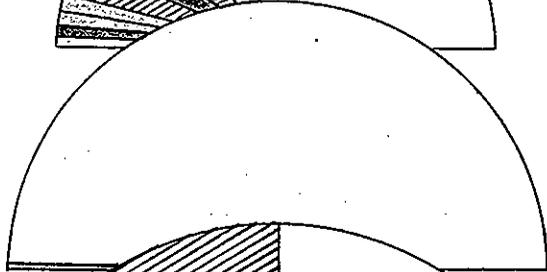
População activa não agrícola por situações na profissão.



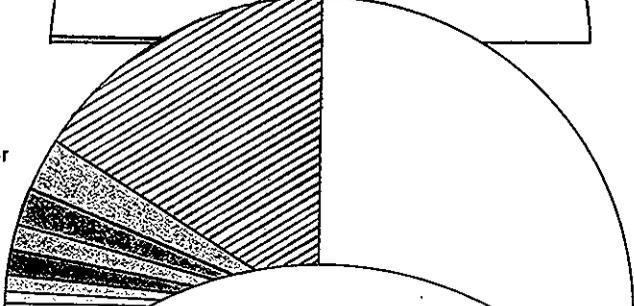
População activa agrícola por situações na profissão.




Condições não profissionais na população activa.




População activa por categorias de actividade.



População maior de 10 anos : população activa, desempregada, inválida e inactiva.



Meios de vida da população presente.



- | | |
|--------------------------------|---|
| Patrões | Empregados |
| Isolados | Assalariados |
| Funcionários | Ignorada |
| Pessoas de família | |
| Patrões proprietários | Empregados |
| Patrões rendeiros e parceiros | Assalariados |
| Isolados proprietários | Pessoas de família |
| Isolados rendeiros e parceiros | Outras e ignorada |
| Assoldados ao ano | |
| Domésticas | |
| Outros | |
| Agricultura e pesca | Comércio e seguros |
| Indústrias extractivas | Serviço de interesse geral |
| Indústrias transformadoras | Serviços diversos |
| Obras públicas e construções | Actividades ignoradas ou mal definidas |
| Transportes e comunicações | |
| Activa | |
| Desempregada | |
| Inválida | |
| Inactiva | |
| Trabalho | Assistência |
| A cargo do chefe de família | Esmolas |
| A cargo de outras pessoas | Pensão de reforma e de acidente de trabalho |
| Rendimentos próprios | Outros |

3.^A PARTE

QUADROS

23. — POPULAÇÃO ACTIVA SEGUNDO AS IDADES, INDICANDO O NÚMERO DE CHEFES DE FAMÍLIA E AS PESSOAS A CARGO DÊLES; POPULAÇÕES DESEMPREGADA, INVÁLIDA E INACTIVA, POR CONCELHOS E SEXOS.
24. — POPULAÇÃO ACTIVA, POR PROFISSÕES E SEXOS, NO DISTRITO.
25. — POPULAÇÃO ACTIVA NAS PROFISSÕES EXERCIDAS POR 20 E MAIS PESSOAS DE CADA SEXO SEGUNDO A INSTRUÇÃO E AS IDADES, INDICANDO O NÚMERO DE CHEFES DE FAMÍLIA E AS PESSOAS A CARGO DÊLES, NO DISTRITO.
26. — POPULAÇÃO ACTIVA NAS PROFISSÕES EXERCIDAS POR 100 E MAIS PESSOAS DE CADA SEXO SEGUNDO AS CLASSES DE ACTIVIDADE, NO DISTRITO.
27. — POPULAÇÃO ACTIVA SEGUNDO AS IDADES E O SEXO, POR RAMOS DE ACTIVIDADE E SITUAÇÕES NA PROFISSÃO, NO DISTRITO.
28. — POPULAÇÃO ACTIVA AGRÍCOLA SEGUNDO A INSTRUÇÃO, AS IDADES E O SEXO, INDICANDO O NÚMERO DE CHEFES DE FAMÍLIA E AS PESSOAS A CARGO DÊLES, POR PROFISSÕES E SITUAÇÕES NA PROFISSÃO, NO DISTRITO.
29. — POPULAÇÃO ACTIVA AGRÍCOLA SEGUNDO A INSTRUÇÃO, AS IDADES E O SEXO, INDICANDO O NÚMERO DE CHEFES DE FAMÍLIA E AS PESSOAS A CARGO DÊLES, POR PROFISSÕES E SITUAÇÕES NA PROFISSÃO, NOS CONCELHOS.
30. — POPULAÇÃO DESEMPREGADA SEGUNDO O TEMPO DE DESEMPREGO, AS IDADES E O SEXO, INDICANDO O NÚMERO DE CHEFES DE FAMÍLIA E AS PESSOAS A CARGO DÊLES, POR CONCELHOS.
31. — POPULAÇÃO DESEMPREGADA, POR PROFISSÕES E SEXOS, INDICANDO O NÚMERO DE CHEFES DE FAMÍLIA E AS PESSOAS A CARGO DÊLES, NO DISTRITO.
32. — POPULAÇÃO DESEMPREGADA, POR CLASSES DE ACTIVIDADE E SEXOS, NO DISTRITO.
33. — POPULAÇÃO INVÁLIDA SEGUNDO O MOTIVO DA INVALIDEZ, AS IDADES E O SEXO, INDICANDO O NÚMERO DE CHEFES DE FAMÍLIA E AS PESSOAS A CARGO DÊLES, POR CONCELHOS.
34. — POPULAÇÃO INVÁLIDA, POR PROFISSÕES E SEXOS, INDICANDO O NÚMERO DE CHEFES DE FAMÍLIA E AS PESSOAS A CARGO DÊLES, NO DISTRITO.
35. — POPULAÇÃO INVÁLIDA, POR CLASSES DE ACTIVIDADE E SEXOS, NO DISTRITO.
36. — POPULAÇÃO INACTIVA SEGUNDO AS IDADES E O SEXO, INDICANDO O NÚMERO DE CHEFES DE FAMÍLIA E AS PESSOAS A CARGO DÊLES, POR CONCELHOS.
37. — POPULAÇÃO PRESENTE SEGUNDO O MEIO DE VIDA, AS IDADES, A INSTRUÇÃO E O SEXO, POR CONCELHOS.



23. — População activa segundo as idades, indicando o número de chefes de família e as pes

Número de ordem	Concelhos	População maior de 10 anos						População activa									
		VF	V	F	Total			Grupos de idades									
					VF	V	F	De 10 a 14 anos		De 15 a 19 anos		De 20 a 29 anos		De 30 a 39 anos		De 40 a 49 anos	
								VF	V	VF	V	VF	V	VF	V	VF	V
1	2	3	4	5	6	7	8	9	10	11	12	13	14	15	16		
	Total no distrito . . .	162.790	81.840	80.950	141.237	66.383	74.854	10.740	3.259	17.850	8.109	32.564	16.080	27.746	13.707	20.134	9.883
1	Alandroal	8.932	4.582	4.350	7.535	3.481	4.054	670	199	975	449	1.662	781	1.500	706	1.035	506
2	Arraiolos	10.192	5.137	5.055	9.268	4.519	4.749	610	199	1.086	511	2.216	1.133	1.868	951	1.152	573
3	Borba	7.116	3.501	3.615	5.859	2.632	3.227	406	111	713	331	1.289	601	1.181	517	855	413
4	Estremoz	18.608	9.191	9.414	16.602	7.812	8.790	1.212	401	2.014	918	3.919	2.008	3.155	1.500	2.378	1.150
5	Évora	31.495	17.354	17.141	29.496	13.832	15.664	2.030	610	3.565	1.588	7.181	3.728	5.729	2.762	4.314	2.086
6	Montemor-o-Novo	26.438	13.523	12.915	23.157	11.040	12.117	2.151	682	3.333	1.510	5.365	2.591	4.563	2.310	3.148	1.618
7	Mora	7.477	3.840	3.637	6.419	3.257	3.162	363	145	900	460	1.460	766	1.274	686	974	505
8	Mourão	4.339	2.167	2.172	3.695	1.659	2.036	265	63	415	168	771	353	726	350	577	263
9	Portel	9.068	4.603	4.465	8.100	3.874	4.226	580	143	972	422	1.777	886	1.608	816	1.198	600
10	Redondo	9.231	4.589	4.612	8.258	3.880	4.378	715	256	965	437	1.843	879	1.641	813	1.186	575
11	Reguengos de Monsaraz .	12.039	6.010	6.029	10.058	4.437	5.631	764	111	1.212	476	2.159	1.027	2.033	995	1.522	730
12	Viana do Alentejo	6.993	3.428	3.565	5.876	2.700	3.176	406	134	774	332	1.377	657	1.148	554	822	388
13	Vila Viçosa	7.862	3.912	3.950	6.901	3.260	3.644	538	202	896	444	1.485	687	1.320	654	973	476

soas a cargo dêles; populações desempregada, inválida e inactiva, por concelhos e sexos

										População desempregada			População inválida			População inactiva			Número de orden
				Chefes de família						VF	V	F	VF	V	F	VF	V	F	
De 50 a 59 anos		De 60 e mais anos		VF		V		F											
VF	V	VF	V	Número	Pessoas a cargo	Número	Pessoas a cargo	Número	Pessoas a cargo										
17	18	19	20	21	22	23	24	25	26	27	28	29	30	31	32	33	34	35	
15.552	7.553	16.212	7.511	43.444	109.316	37.870	104.070	5.574	5.246	4.725	3.959	766	2.687	1.597	1.090	14.141	9.901	4.240	
800	409	885	426	2.166	6.072	1.863	5.715	303	327	166	411	25	156	107	49	775	553	222	1
1.078	519	1.183	592	2.911	7.163	2.618	7.207	296	256	101	61	40	93	57	35	730	500	230	2
625	285	736	321	1.787	4.887	1.530	4.602	257	285	403	325	78	138	76	62	716	468	218	3
1.748	811	2.049	903	5.080	10.896	4.238	10.389	812	507	420	325	95	285	151	131	1.301	905	395	4
3.318	1.511	3.205	1.427	8.490	21.013	7.252	19.750	1.238	1.263	951	767	181	633	398	235	3.115	2.357	1.058	5
2.407	1.222	2.161	1.060	7.001	19.893	6.281	19.018	717	815	707	605	102	403	269	131	2.171	1.609	562	6
776	388	671	305	2.101	5.821	1.888	5.637	213	187	91	73	18	186	88	98	781	422	359	7
428	213	510	217	1.192	3.011	1.035	2.818	157	163	205	192	11	39	21	15	399	292	107	8
919	479	981	486	2.810	5.961	2.498	5.679	312	282	125	91	31	113	57	58	730	581	149	9
908	457	995	462	2.678	6.892	2.331	6.518	311	311	180	160	20	127	82	45	666	467	199	10
1.086	523	1.251	553	3.128	7.657	2.717	7.285	381	372	680	571	105	255	145	110	1.036	854	182	11
656	339	688	312	1.880	5.018	1.695	4.860	185	158	233	215	18	96	59	37	788	451	331	12
775	361	891	416	2.187	4.729	1.858	4.472	329	257	162	130	32	163	81	79	633	438	195	13

24. — População activa, por profissões e sexos, no distrito

Número de ordem	Profissões	VF	V	F	Número de ordem	Profissões	VF	V	F
		1	2	3			1	2	3
	Total	141.237	66.383	74.854	39				
1	Agricultores patrões	3.894	3.649	245	40	Soldadores	6	6	..
					41	Torneiros manuais de metais	7	7	..
						Torneiros mecânicos de metais	8	8	..
	Profissões manuais ou mecânicas próprias da agricultura, silvicultura, pecuária e pesca	40.185	37.189	2.996		Próprias do trabalho em minerais não metálicos	230	225	5
2	Adegueiros	2	2	..	42	Acabadores de cerâmica	5	4	1
3	Agricultores isolados (at)	1.921	1.835	86	43	Cerâmicos e ceramistas não discriminados	16	12	4
4	Caçadores	2	2	..	44	Escolhedores de cerâmica	1	1	..
5	Castradores	8	8	..	45	Forneiros de cerâmica	1	1	..
6	Criadores de gado	55	48	7	46	Oleiros	200	200	..
7	Hortelões	274	274	..	47	Prensadores de cerâmica	1	1	..
8	Jardineiros	41	40	1	48	Preparadores de pasta de cerâmica	6	6	..
9	Lenhadores e preparadores de carvão	14	13	1		Próprias do trabalho em madeira	1.571	1.566	5
10	Pastores e guardadores de gado	3.330	3.292	38	49	Carpinteiros	1.040	1.040	..
11	Pescadores	12	12	..	50	Carpinteiros de carros	325	325	..
12	Picadores de cavalos	5	5	..	51	Manufactores de objectos especiais em madeira	8	3	5
13	Podadores	15	15	..	52	Marceneiros	73	73	..
14	Tosquiadores	14	14	..	53	Pulidores de madeira	11	11	..
15	Trabalhadores agrícolas não discriminados	34.389	31.528	2.861	54	Serradores de madeira	103	103	..
16	Tratadores de gado	103	101	2	55	Tanoeiros	8	8	..
	Industriais	279	282	17	56	Torneiros de madeira	3	3	..
17	Empreiteiros de obras e de serviços	9	9	..		Próprias das indústrias têxteis	44	28	16
18	Industriais	270	253	17	57	Cardadores de algodão	4	4	..
	Profissões manuais ou mecânicas de carácter industrial	12.502	10.939	1.563	58	Cardadores de lã	3	3	..
					59	Flandeiros	3	3	..
					60	Operários de malhas	16	11	5
					61	Tecelões	18	7	11
	Próprias das indústrias extractivas	128	128	..		Próprias do fabrico de produtos alimentares	914	853	61
19	Cabouqueiros de minas	14	14	..	62	Atalhadores de carnes	49	49	..
20	Engatadores em minas	3	3	..	63	Confeiteiros e pasteleiros	17	16	1
21	Entivadores	2	2	..	64	Magarefes	24	24	..
22	Mineiros	104	104	..	65	Manipuladores de massas alimentícias	16	16	..
23	Seleccionadores e escolhedores de minérios	4	4	..	66	Manipuladores de pão	454	400	54
24	Serradores de pedras e de mármore	1	1	..	67	Moleiros de cereais	274	271	3
	Próprias do trabalho em metais	1.267	1.263	4	68	Operários de moagem e descasque de cereais	57	57	..
25	Arameiros	6	6	..	69	Preparadores de lacticínios	2	2	..
26	Bate-chapas	5	5	..	70	Salsicheiros	16	13	3
27	Caldeiros (excluindo os de cobre)	13	13	..	71	Tripeiros	5	5	..
28	Caldeiros de cobre	4	4	..		Próprias do fabrico de vestuário, roupa e calçado	3.128	1.904	1.224
29	Cinzeladores	3	3	..	72	Acabadores de sapataria	17	9	8
30	Ferradores	216	216	..	73	Ajuntadeiras	35	..	35
31	Ferreiros	315	315	..	74	Alfaiates	181	181	..
32	Fundidores de metais	12	12	..	75	Alpargateiros	18	12	6
33	Latoeiros	132	132	..	76	Chapeleiros não discriminados	11	5	6
34	Metalúrgicos não discriminados	31	31	..	77	Cortadores de peles e solas para sapataria	1	1	..
35	Operários de fabricação de objectos especiais em metal	3	..	3	78	Costureiras de alfaiate	87	..	87
36	Ourives de ouro e prata	12	11	1	79	Costureiras de chaplaria	1	..	1
37	Serralheiros civis	397	397	..	80	Costureiras não discriminadas	984	..	984
38	Serralheiros mecânicos	67	67	..					

25. — *População activa nas profissões exercidas por 20 e*
indicando o número de chefes de família

Número de ordem	Profissões	Total			Instrução						De 10 a 14 anos	
		VF	V	F	Sabiam ler		Não sabiam ler		Ignorada		VF	V
					VF	V	VF	V	VF	V		
		1	2	3	4	5	6	7	8	9	10	11
<i>Profissões não especializadas de carácter auxiliar (continuação).</i>												
1	Criados	6.291	1.125	5.166	2.022	441	3.938	632	331	52	723	192
2	Damas de companhia, preceptoras e governantas	90	..	90	33	..	56	..	1	..	1	..
3	Lavadores e engomadores de roupa	150	..	150	13	..	131	..	6
4	Lavadores de veículos	34	34	..	30	30	4	4
5	Moços de recados, <i>grooms</i> , ascensoristas, etc .	60	60	..	36	36	21	21	14	14
6	Oficiais de diligências	26	26	..	26	26
7	Operários e trabalhadores não especializados . .	2.114	2.052	62	743	719	1.235	1.204	136	129	82	71
8	Pessoal de limpeza de empresas comerciais e industriais	165	..	165	38	..	111	..	16	..	7	..
9	Pessoal de limpeza urbana	34	34	..	11	11	22	22	1	1
10	Porteiros	31	31	..	20	20	11	11
11	Sacristãos, sineiros e outros ajudantes de culto .	31	31	..	29	29	2	2
12	Outras profissões	667	593	74	612	539	53	52	2	2	44	44
13	Barbeiros e cabeleiros	569	541	28	525	498	42	41	2	2	44	41
14	Enfermeiros	73	27	46	73	27
15	Engraxadores	25	25	..	14	14	11	11
16	Profissões mal definidas	1.066	1.002	64	471	432	556	533	39	37	75	75
17	Profissões ignoradas	1.772	1.607	165	826	789	718	614	228	204	72	65
18	Condições não profissionais	63.201	142	63.059	21.764	95	38.650	46	2.787	1	6.491	..
19	Domésticas	62.809	..	62.809	21.559	..	38.480	..	2.770	..	6.491	..
20	Proprietários	262	142	120	167	95	88	46	7	1
21	Prostitutas	130	..	130	38	..	82	..	10
22	Profissões que eram desempenhadas por menos de 20 pessoas de cada sexo	1.510	1.156	354	1.164	911	317	223	29	22	141	116

(a) — Inclue os agricultores que não indicaram se eram patrões ou isolados.

26. — População activa nas profissões exercidas por 100 e mais

Número de ordem	Profissões e sexos	Total geral	Agricultura e pesca				Indústrias extractivas			Total	Indústrias da alimentação	Indústrias da madeira e derivados
			Total	Agricultura e pecuária	Silvicultura	Pesca e actividades correlativas	Total	Extracção de carvão, minérios e minerais diversos não discriminados	Extracção de pedras e outros materiais principalmente empregados na construção			
1	Total	66.383	42.380	42.280	86	14	241	152	89	6.656	1.038	1.840
2		74.854	3.321	3.315	6	1.247	94	45
3	Agricultores patrões	3.649	3.649	3.649
4		245	245	245
5	Profissões manuais ou mecânicas próprias da agricultura, silvicultura, pecuária e pesca	37.030	36.966	36.964	2	3	3	..
6		2.861	2.845	2.844	1
7	Agricultores isolados (a)	1.835	1.835	1.835
8	Hortelões	274	258	258
9	Pastores e guardadores de gado	3.292	3.265	3.265	3	3	..
10	Trabalhadores agrícolas não discriminados	31.528	31.518	31.516	2
11		2.861	2.845	2.841	1
12	Tratadores de gado	101	90	90
13	Industriais	253	3	..	3	..	2	..	2	209	52	49
14	Industriais	253	3	..	3	..	2	..	2	209	52	49
15	Profissões manuais ou mecânicas de carácter industrial	9.140	861	854	7	..	147	111	36	5.248	676	1.583
16		984	789
17	Próprias das indústrias extractivas	104	1	1	102	102
18	Mineiros	101	1	1	102	102
19	Próprias do trabalho em metais	1.090	16	16	7	6	1	934	7	6
20	Ferradores	216	2	2	235
21	Ferreiros	315	9	9	4	3	1	257	..	3
22	Latoeiros	132	1	1	116
23	Serralheiros civis	397	4	4	3	3	..	326	7	3
24	Próprias do trabalho em minerais não metálicos	200	198
25	Oleiros	200	198
26	Próprias do trabalho em madeira	1.468	50	44	6	862	9	843
27	Carpinteiros	1.010	15	15	519	6	503
28	Carpinteiros de carros	325	28	28	263	..	263
29	Serradores de madeira	103	7	1	6	80	3	77
30	Próprias do fabrico de produtos alimentares	671	13	13	648	648	..
31	Manipuladores de pão	400	1	1	392	392	..
32	Moleiros de cereais	271	12	12	256	256	..
33	Próprias do fabrico de vestuário, roupa e calçado	1.859	1.832
34		984	789
35	Alfaiates	181	177
36	Costureiras não discriminadas	984	789
37	Oficiais de sapataria	1.678	1.655

26. — População activa nas profissões exercidas por 100 e mais

Número de ordem	Profissões e sexos	Total geral	Agricultura e pesca			Indústrias extractivas			Total	Indústrias da alimentação	Indústrias da madeira e derivados	
			Total	Agricultura e pecuária	Silvicultura	Pesca e actividades correlativas	Total	Extracção de carvão, minérios e minerais diversos não discriminados				Extracção de pedras e outros materiais principalmente empregados na construção
1	Profissões não especializadas de carácter auxiliar	3.643	126	121	5	..	36	8	28	130	54	18
2	{ V	5.675	69	69	37	9	3
	{ F											
3	Ajudantes, serventes e auxiliares de pedreiro	168	2	2	2	1	1
4	Carregadores e descarregadores	133	7	7	1	1	..	22	17	3
5	Cozinheiros	165	46	46	1	1	..
6	{ V	191	16	16
7	{ F	1.125	15	5	4
8	Criados	5.166	52	32	6	1	..
9	{ V	150	1	1
10	{ F	2.052	71	66	5	..	33	6	27	92	31	11
11	Operários e trabalhadores não especializados	165	31	8	3
	{ V											
	{ F											
12	Outras profissões	541
13	Barbeiros e cabeleiros	541
14	Profissões mal definidas	1.002	12	12	1	1	..	20	4	3
15	Profissões ignoradas	1.607	28	15	12	1	6	6	..	22	8	6
16	{ V	165	1	1	1
	{ F											
17	Condições não profissionais	142
18	{ V	63.059
	{ F											
19	{ V	62.809
20	{ F	142
21	Proprietários	120
22	Prostitutas	130
23	Profissões que eram desempenhadas por menos de 100 pessoas de cada sexo	3.677	324	263	48	13	41	19	22	953	199	164
21	{ V	1.435	161	156	5	420	85	42
	{ F											

(a) — Inclui os agricultores que não indicaram se eram patrões ou isolados.

peças de cada sexo segundo as classes de actividade, no distrito

Indústrias transformadoras								Obras públicas e construções	Transportes e comunicações	Comércio e seguros	Serviços de interesse geral					Serviços diversos			Actividades ignoradas ou mal definidas	Número de ordem
Indústrias dos minerais não metálicos não discriminados	Indústrias têxteis, do vestuário e dos artigos de matérias têxteis ou análogas	Indústrias relacionadas com os serviços públicos	Trabalhos em metais (não preciosos)	Indústria do papel e artes correlativas	Indústrias dos coiros e peles	Indústrias químicas não discriminadas	Indústrias diversas				Total	Serviços médicos e sanitários	Educação, artes, ciências e interesses espirituais	Fôrça armada	Serviços de interesse público ou geral	Total	Hospedagem e serviços domésticos e similares	Espectáculos e diversões públicas		
12	13	14	15	16	17	18	19	20	21	22	23	24	25	26	27	28	29	30	31	
..	310	205	94	348	17	48	..	283	1.144	1.144	..	1.250	1
..	22	3	1	11	62	67	23	20	..	24	5.394	5.386	8	34	2
1	125	9	..	4	..	3	..	1	4	4	..	22	3
..	3	85	..	3	12	4
..	8	..	6	..	2	101	101	..	9	5
..	2	9	2	4	..	3	157	157	..	10	6
..	1	..	3	1	1	1	2	45	58	16	26	..	16	989	989	..	15	7
..	5	8	42	17	7	..	18	5.041	5.035	6	17	8
13	1	7	4	3	139	139	..	2	9
..	4	3	11	..	3	5	11	181	109	46	278	1	13	..	261	50	50	..	1.192	10
..	17	3	1	11	51	9	..	9	57	55	2	5	11
..	5	1	1	531	531	..	4	12
..	5	1	1	531	531	..	4	13
..	1	..	2	2	..	1	7	3	23	50	12	..	1	..	11	70	67	3	811	14
..	1	..	4	..	1	2	..	4	2	9	60	..	38	..	22	57	53	4	1.418	15
..	1	1	1	2	2	50	49	1	109	16
..	142	17
..	62.809	62.809	..	250	18
..	62.809	62.809	19
..	142	20
..	120	21
..	130	22
25	76	36	174	93	101	47	38	206	357	321	717	27	339	19	332	223	201	22	535	23
4	216	..	4	3	57	..	9	19	99	53	248	42	112	..	94	344	338	6	91	21

indicando o número de chefes de família e as pessoas a cargo dêles, na profissão, no distrito

Grupos de idades														Chefes de família						Número de ordem
De 15 a 19 anos		De 20 a 29 anos		De 30 a 39 anos		De 40 a 49 anos		De 50 a 59 anos		De 60 e mais anos		Idade ignorada		VF		V		F		
VF	V	VF	V	VF	V	VF	V	VF	V	VF	V	VF	V	Número	Pessoas a cargo	Número	Pessoas a cargo	Número	Pessoas a cargo	
12	13	14	15	16	17	18	19	20	21	22	23	24	25	26	27	28	29	30	31	
1	..	6	6	12	11	17	16	14	11	16	15	53	142	52	141	1	1	1
1	..	2	2	1	..	2	2	2	1	3	2	6	15	5	14	1	1	2
..	..	2	2	4	4	6	5	3	2	3	3	12	32	12	32	3
..	..	1	1	6	6	7	7	6	6	10	10	30	77	30	77	4
..	..	1	1	1	1	2	2	3	2	5	18	5	18	5
4	4	15	15	45	43	35	34	32	30	31	30	133	398	133	398	6
..	..	6	6	15	11	13	12	6	6	10	10	44	121	44	124	7
1	1	2	2	10	10	4	4	6	5	20	56	20	56	8
1	1	6	6	19	18	14	14	19	18	18	17	62	190	62	190	9
2	2	1	1	10
..	1	1	4	4	1	1	3	3	7	28	7	28	11
89	77	264	247	380	368	285	274	188	176	183	175	4	4	918	2.671	902	2.651	16	20	12
..	1	1	1	1	1	1	13
22	20	56	53	73	69	51	49	42	39	36	34	1	1	167	477	165	473	2	4	14
33	25	89	80	140	138	100	95	71	61	72	68	354	1.014	344	1.031	10	13	15
4	4	13	13	1	1	1	1	16
9	9	68	64	130	126	81	81	56	55	52	52	1	1	289	858	286	856	3	2	17
21	19	38	37	36	34	49	48	18	17	23	21	2	2	107	291	106	290	1	1	18
..	..	3	3	6	5	1	1	1	1	4	2	9	20	8	20	1	..	19
..	1	1	1	3	1	3	20
..	1	1	2	1	1	3	1	3	21
..	..	1	1	2	1	1	1	1	1	1	1	4	10	4	10	22
..	1	1	1	3	1	3	23
..	1	24
..	..	2	2	1	1	2	1	1	1	1	..	25
2	2	1	1	6	5	3	3	2	2	7	25	7	25	26
..	1	1	1	4	1	4	27
..	28
..	4	4	1	1	1	1	3	7	3	7	29
..	2	2	2	10	2	10	30
2	2	1	1	1	1	1	1	4	1	4	31

29. — População activa agrícola segundo a instrução, as idades e o sexo,
por profissões e situações

Número de ordem	Profissões e situações na profissão, por concelhos	Total			Instrução						De 10 a 14 anos	
		VF	V	F	Sabiam ler		Não sabiam ler		Ignorada		VF	V
					VF	V	VF	V	VF	V		
		1	2	3	4	5	6	7	8	9	10	11
Concelho de Redondo (continuação).												
1	Agricultores isolados	80	74	6	34	31	46	43
2	Isolados proprietários	72	66	6	31	28	41	38
3	Isolados rendeiros	4	4	..	1	1	3	3
4	Isolados parceiros	4	4	..	2	2	2	2
5	Castradores	2	2	..	2	2
6	Assalariados	2	2	..	2	2
7	Criadores de gado	3	3	..	1	1	2	2
8	Patrões	3	3	..	1	1	2	2
9	Hortelões	13	13	..	4	4	8	8	1	1
10	Assalariados	7	7	..	2	2	5	5
11	Assoldados ao ano	3	3	..	1	1	2	2
12	Pessoas de família	2	2	..	1	1	1	1
13	Ignorada	1	1	1	1
14	Pastores e guardadores de gado	178	178	..	29	29	144	144	5	5	32	32
15	Empregados	13	13	..	3	3	10	10	3	3
16	Assalariados	77	77	..	14	14	61	61	2	2	21	21
17	Assoldados ao ano	77	77	..	11	11	64	64	2	2	5	5
18	Ignorada	11	11	..	1	1	9	9	1	1	3	3
19	Trabalhadores agrícolas não discriminados	2.410	2.282	128	570	550	1.755	1.648	85	84	116	107
20	Empregados	33	33	..	12	12	20	20	1	1	3	3
21	Assalariados	2.170	2.051	119	480	460	1.609	1.511	81	80	95	87
22	Assoldados ao ano	107	107	..	31	31	74	74	2	2	4	4
23	Pessoas de família	25	24	1	20	20	5	4	1	1
24	Ignorada	75	67	8	27	27	47	39	1	1	13	12
25	Tratadores de gado	3	3	..	1	1	2	2
26	Empregados	1	1	1	1
27	Assalariados	1	1	1	1
28	Assoldados ao ano	1	1	..	1	1
29	Outras profissões de carácter agrícola	2	2	..	1	1	1	1
30	Assalariados	1	1	1	1
31	Assoldados ao ano	1	1	..	1	1
32	Profissões de carácter subalterno, incluindo as relativas à condução de serviços	8	7	1	6	6	1	..	1	1
33	Empregados	4	3	1	2	2	1	..	1	1
34	Assoldados ao ano	4	4	..	4	4
35	Capatazes agrícolas	2	2	..	1	1	1	1
36	Empregados	1	1	1	1
37	Assoldados ao ano	1	1	..	1	1
38	Feitores e administradores agrícolas	6	5	1	5	5	1
39	Empregados	3	2	1	2	2	1
40	Assoldados ao ano	3	3	..	3	3

29. — *População activa agrícola segundo a instrução, as idades e o sexo, por profissões e situações*

Número de ordem	Profissões e situações na profissão, por concelhos	Total			Instrução							
		VF	V	F	Sabiam ler		Não sabiam ler		Ignorada		De 10 a 14 anos	
					VF	V	VF	V	VF	V	VF	V
		1	2	3	4	5	6	7	8	9	10	11
Concelho de Vila Viçosa (continuação).												
1	Feitores e administradores agrícolas . . .	3	3	..	3	3
2	Empregados	1	1	..	1	1
3	Assalariados	1	1	..	1	1
4	Ignorada	1	1	..	1	1
5	Outras profissões de carácter não agrícola . . .	64	61	3	19	19	44	41	1	1
6	Empregados	17	17	..	4	4	13	13
7	Assalariados	30	28	2	12	12	17	15	1	1
8	Outras	7	7	7	7
9	Ignorada	10	9	1	3	3	7	6
10	Profissões mal definidas	2	2	..	1	1	1	1
11	Empregados	1	1	..	1	1
12	Assalariados	1	1	1	1
13	Profissões Ignoradas	2	1	1	1	..	1	1
14	Assalariados	1	1	1	1
15	Ignorada	1	..	1	1

32. — População desempregada, por classes de actividade e sexos, no distrito


Número de ordem	Classes de actividade	VI	V	F	Número de ordem
		1	2	3	
	Total	4.725	3.959	766	
	Agricultura e pesca	2.318	2.215	103	
1	Agricultura e pecuária	2.317	2.214	103	1
2	Silvicultura	1	1	..	2
	Indústrias extractivas	21	21	..	
3	Extracção de carvão, minérios e minerais diversos não discriminados	8	8	..	3
4	Extracção de pedras e outros materiais principalmente empregados na construção	13	13	..	4
	Indústrias transformadoras	709	634	75	
5	Indústrias da alimentação	72	68	4	5
6	Indústrias da madeira e derivados	235	231	1	6
7	Indústrias dos minerais não metálicos não discriminados	12	12	..	7
8	Indústrias têxteis, do vestuário e dos artigos de matérias têxteis ou análogas	94	29	65	8
9	Trabalhos em metais (não preciosos)	119	117	2	9
10	Indústria do papel e artes correlativas	6	6	..	10
11	Indústrias dos coiros e peles	161	158	3	11
12	Indústrias químicas não discriminadas	4	4	..	12
13	Indústrias diversas	6	6	..	13
	Obras públicas e construções	327	327	..	
	Transportes e comunicações	63	63	..	
	Comércio e seguros	120	116	4	
	Serviços de interesse geral	42	30	12	
14	Serviços médicos e sanitários	5	2	3	14
15	Educação, artes, ciências e interesses espirituais	15	8	7	15
16	Serviços de interesse público ou geral	22	20	2	16
	Serviços diversos	581	99	482	
17	Hospedagem e serviços domésticos e similares	574	92	482	17
18	Espectáculos e diversões públicas	7	7	..	18
	Actividades ignoradas ou mal definidas	544	454	90	

33. — População inválida segundo o motivo da invalidez, as idades e o sexo, indicando o número de chefes de família e as pessoas a cargo dêles, por concelhos

Número de ordem	Concelhos	Total			Motivo da invalidez				Grupos de idades								Chefes de família						Número de ordem
		VF	V	F	Acidente de trabalho		Outros		De 10 a 29 anos		De 30 a 39 anos		De 40 a 49 anos		De 50 e mais anos		VF		V		F		
					VF	V	VF	V	VF	V	VF	V	VF	V	VF	V	VF	V	Número	Pessoas a cargo	Número	Pessoas a cargo	
		1	2	3	4	5	6	7	8	9	10	11	12	13	14	15	16	17	18	19	20	21	
	Total no distrito . . .	2.687	1.597	1.090	200	158	2.487	1.439	338	190	185	122	202	148	1.947	1.131	1.227	1.843	921	1.650	306	193	
1	Alandroal	156	107	49	6	6	150	101	13	7	6	4	11	10	126	86	85	102	67	99	18	3	1
2	Arraiolos	93	57	36	10	8	83	49	5	4	9	4	9	8	70	41	25	21	15	20	10	1	2
3	Borba	138	76	62	14	12	124	64	14	8	9	4	8	7	107	57	68	133	55	104	13	29	3
4	Estremoz	285	151	134	31	19	254	132	46	17	19	11	25	20	193	102	132	408	96	378	36	30	4
5	Évora	633	398	235	35	31	598	367	67	48	35	27	41	30	484	292	237	401	189	379	48	22	5
6	Montemor-o-Novo	403	269	134	39	35	364	234	47	37	35	23	36	25	285	184	207	312	176	299	31	13	6
7	Mora	186	88	98	1	1	185	87	11	9	8	5	12	3	155	71	92	112	48	52	44	60	7
8	Mourão	39	24	15	2	1	37	23	6	3	4	2	6	6	22	13	16	21	11	18	5	3	8
9	Portel	113	57	56	15	6	98	51	22	8	14	6	9	3	68	40	54	32	38	27	16	5	9
10	Redondo	127	82	45	7	7	120	75	21	11	12	10	10	7	84	54	67	70	50	66	17	4	10
11	Reguengos de Monsaraz	255	145	110	19	13	236	132	47	19	13	10	19	16	172	96	126	129	87	114	39	15	11
12	Viana do Alentejo	96	59	37	11	9	85	50	18	7	13	10	7	6	58	36	39	36	39	36	12
13	Vila Viçosa	163	84	79	10	10	153	74	21	12	8	6	9	7	123	59	79	66	50	58	29	8	13

34. — *População inválida*, por profissões e sexos, indicando o número de chefes de família e as pessoas a cargo dêles, no distrito


Número de ordem	Profissões e sexos	Total geral	Por acidente de trabalho	Chefes de família		Número de ordem	Profissões e sexos	Total geral	Por acidente de trabalho	Chefes de família	
				Número	Pessoas a cargo					Número	Pessoas a cargo
	Profissões de carácter subalterno das forças armadas ou relativas à guarda e fiscalização de serviços diversos - V	47	3	40	84	70	Criados { VF V	72 25	5 2	17 6	9 9
58	Cantoneiros - V	6	2	4	4	71	Lavadores e engomadores de roupa . . . - F	7	..	5	..
59	Chefes, sub-chefes e guardas da policia de segurança pública - V	4	..	2	4	72	Operários e trabalhadores não especializados { VF V	15 13	2 2	4 4
60	Fiscaes e agentes de fiscalização . . . - V	1	..	1	..	73	Porteiros - V	3	2	1	3
61	Guardas de estabelecimentos e serviços - V	3	1	2	3		Outras profissões { VF V	6 5	3 2	2 1
62	Guardas rurais - V	3	..	3	2	74	Barbeiros e cabeleiros - V	5	..	2	1
63	Sargentos, cabos e praças da guarda fiscal - V	4	..	3	7	75	Eufemeiros - F	1	..	1	1
64	Sargentos, cabos e praças da guarda nacional republicana - V	6	..	6	16		Profissões mal definidas { VF V	70 66	3 3	53 51	73 72
65	Sargentos, cabos e soldados do exercito - V	20	..	19	48		Profissões ignoradas { VF V	538 431	19 17	174 151	132 121
	Profissões não especializadas de carácter auxiliar { VF V	119 58	9 6	33 15	35 33		Condições não profissionais { VF V	903 35	35 ..	260 22	183 13
66	Ajudantes, serventes e auxiliares de pedreiro - V	9	1	76	Domésticas - F	842	35	217	165
67	Carregadores e descarregadores . . . - V	2	..	1	3	77	Mendigos { VF V	51 26	36 15	13 8
68	Contínuos - V	3	..	3	10	78	Proprietários - V	10	..	7	5
69	Cozinheiros { VF V	8 3	1 1	4 2	6 4						



ANEXO



Aglomerados populacionais



I. — Lugares que constituíam os aglomerados populacionais da capital do distrito e das sedes de concelho (a)

Aglomerados populacionais	Lugares que os constituíam	Freguesias a que pertenciam
Évora	Évora	Santo Antão. S. Mamede. S. Pedro. Sé.
Alandroal	Alandroal Telheiros	Alandroal.
Arraiolos	Arraiolos	Arraiolos.
Borba	Borba Monte da Vaqueira Borba	Matriz. S. Bartolomeu.
Estremoz	Estremoz	Santa Maria. Santo André.
Montemor-o-Novo	Montemor-o-Novo	Nossa Senhora do Bispo. Nossa Senhora da Vila.
Mora	Estrada Mora-Brotas Monte de António dos Porcos Mora Vinha Pereira	Mora.
Mourão	Mourão	Mourão.
Portel	Portel e S. João Baptista	Portel e S. João Baptista.
Redondo	Aldeia da Serra Foros da Gafanha Redondo	Redondo.
Reguengos de Monsaraz	Reguengos	Reguengos de Monsaraz.
Viana do Alentejo	Quinta de Santa Maria Viana do Alentejo	Viana do Alentejo.
Vila Viçosa	Vila Viçosa	Nossa Senhora da Conceição. S. Bartolomeu.

(a) Segundo as informações das câmaras municipais respectivas.

TRADUCTIONS

THE UNIVERSITY OF CHICAGO
LIBRARY

Le 8^{ème} Recensement Général de la Population Portugaise, dont la réalisation a été ordonnée par le décret-loi n.º 29:750, du 14 Juillet 1939, s'est étendu, comme il y était déterminé, au territoire continental et insulaire du pays, à l'Empire Colonial et aux principaux groupements de population portugaise à l'étranger.

D'autre part le décret n.º 30:110, du 6 Décembre 1939, fixe l'heure 0 du 12 Décembre 1940 pour la réalisation du recensement sur le territoire continental et insulaire.

La publication des résultats du 8.^{ème} Recensement Général de la Population du territoire continental et insulaire comprend:

a) Un volume général pour le Portugal (continental et insulaire), contenant les résultats des dépouillements par provinces, districts et "concelhos" (1);


b) Des volumes districtaux, contenant chacun les résultats des dépouillements relatifs au district considéré, par "concelhos", paroisses et hameaux;

c) Un Rapport sur les résultats des dépouillements;

d) Un Mémoire descriptif des travaux.

(1) *Concelho*—Unité territoriale de l'organisation administrative du pays; se divise en paroisses et de leur réunion se forment les provinces ou les districts.

Les provinces, qui ont été créées par le Code Administratif de 1936, constituent des agrégats de "concelhos" ayant des affinités géographiques, économiques et sociales dont le but est la réalisation de certains intérêts communs.



Sommaire

DÉFINITIONS.

RÉSUMÉ DESCRIPTIF.

TABLEAUX:

1^{ÈME} PARTIE:

1. — Bâtiments, logements, familles, communautés, population résidante suivant le sexe, en indiquant celle temporairement absente, et population présente suivant le sexe, l'état civil, l'instruction et la religion, par «concelhos».
2. — Bâtiments, logements, familles, communautés, population résidante suivant le sexe, en indiquant celle temporairement absente, et population présente suivant le sexe, l'état civil, l'instruction et la religion, par paroisses.
3. — Logements et population présente suivant le sexe, par hameaux.
4. — Bâtiments suivant leur nature et le nombre d'étages; logements suivant le nombre de pièces, par «concelhos».
5. — Familles suivant le nombre de personnes, par «concelhos».
6. — Communautés suivant leur nature et le nombre de personnes, par «concelhos».
7. — Portugais suivant la nationalité, le lieu de naissance et la résidence habituelle; et étrangers suivant la résidence habituelle, par «concelhos» et sexes.
8. — Couples mariés suivant la durée du mariage et le nombre d'enfants vivants, par «concelhos».

9. — Femmes mariées suivant leur âge, la durée de leurs mariages et le nombre d'enfants issus de ceux-ci, par «concelhos».

10. — Étrangers suivant le temps de séjour et la nationalité, par «concelhos» et sexes.

11. — Étrangers suivant leur âge et leur état civil, par nationalités et sexes, dans le district.

12. — Étrangers suivant l'état civil, les moyens de subsistance et la religion, par nationalités et sexes, dans le district.

13. — Étrangers âgés de 10 ans et plus suivant l'instruction et la catégorie d'activité, par nationalités et sexes, dans le district.

14. — Aveugles suivant leur âge, leur instruction et leurs moyens de subsistance, en indiquant ceux de naissance, par «concelhos» et sexes.

15. — Sourds-muets suivant leur âge, leur instruction et leurs moyens de subsistance, en indiquant ceux de naissance, par «concelhos» et sexes.

16. — Aliénés suivant leur âge, leur instruction et leurs moyens de subsistance, en indiquant ceux de naissance, par «concelhos» et sexes.

2^{ÈME} PARTIE:

17. — Population présente de 0 à 6 ans suivant l'âge (année à année) et le sexe, par «concelhos».

18. — Population présente de 7 à 13 ans suivant l'âge (année à année) et le sexe, en indiquant le total de ceux qui savaient lire, de ceux qui fréquen-

taient ou avaient reçu l'enseignement primaire et de ceux qui fréquentaient l'enseignement secondaire, par «concelhos».

19. — Population présente de 14 à 19 ans suivant l'âge (année à année), l'état civil et le sexe, en indiquant le total de ceux qui savaient lire, de ceux qui fréquentaient ou avaient reçu l'enseignement primaire et secondaire et de ceux qui fréquentaient l'enseignement supérieur, par «concelhos».

20. — Population présente âgée de 20 ans et plus suivant l'âge (année à année), l'état civil et le sexe, en indiquant le total de ceux qui savaient lire et de ceux qui fréquentaient ou avaient reçu les divers degrés de l'enseignement, dans le district.

21. — Population présente âgée de 20 ans et plus suivant l'âge (année à année), l'état civil et le sexe, en indiquant le total de ceux qui savaient lire et de ceux qui fréquentaient ou avaient reçu les divers degrés de l'enseignement, par «concelhos».

22. — Orphelins âgés de moins de 10 ans suivant l'espèce de l'orphelinage, les moyens de subsistance et le sexe, par «concelhos».

3^{ème} PARTIE:

23. — Population active suivant l'âge, en indiquant le nombre de chefs de famille et les personnes vivant aux dépens de ceux-ci; populations chômeuse, invalide et inactive, par «concelhos» et sexes.

24. — Population active suivant la profession et le sexe, dans le district.

25. — Population active dans les professions occupant 20 personnes ou plus de chaque sexe suivant l'instruction et l'âge, en indiquant le nombre de chefs de famille et les personnes vivant aux dépens de ceux-ci, dans le district.

26. — Population active dans les professions occupant 100 personnes ou plus de chaque sexe suivant les classes d'activité, dans le district.

27. — Population active suivant l'âge et le sexe, par branches d'activité et conditions professionnelles, dans le district.

28. — Population active agricole suivant l'instruction, l'âge et le sexe, en indiquant le nombre de chefs de famille et les personnes vivant aux dépens de ceux-ci, par professions et conditions professionnelles, dans le district.

29. — Population active agricole suivant l'instruction, l'âge et le sexe, en indiquant le nombre de chefs de famille et les personnes vivant aux dépens de ceux-ci, par professions et conditions professionnelles, dans les «concelhos».

30. — Population chômeuse suivant le temps du chômage, l'âge et le sexe, en indiquant le nombre de chefs de famille et les personnes vivant aux dépens de ceux-ci, par «concelhos».

31. — Population chômeuse, par professions et sexes, en indiquant le nombre de chefs de famille et les personnes vivant aux dépens de ceux-ci, dans le district.

32. — Population chômeuse, par classes d'activité et sexes, dans le district.

33. — Population invalide suivant la cause de l'invalidité, l'âge et le sexe, en indiquant le nombre de chefs de famille et les personnes vivant aux dépens de ceux-ci, par «concelhos».

34. — Population invalide, par professions et sexes, en indiquant le nombre de chefs de famille et les personnes vivant aux dépens de ceux-ci, dans le district.

35. — Population invalide, par classes d'activité et sexes, dans le district.

36. — Population inactive suivant l'âge et le sexe, en indiquant le nombre de chefs de famille et les personnes vivant aux dépens de ceux-ci, par «concelhos».

37. — Population présente suivant les moyens de subsistance, l'âge, l'instruction et le sexe, par «concelhos».

TRADUCTION DES LÉGENDES DES TABLEAUX ET DU TEXTE.

INDEX.

Définitions

Absent (ausente). — La personne qui, tout en faisant partie de la famille — ou de la communauté — ne se trouvait pas dans la demeure de celle-ci à l'heure 0 du 12 Décembre 1940 ou n'y était pas arrivée avant midi de ce même jour.

Âge (idade). — Le nombre complet d'années écoulées depuis le moment de la naissance jusqu'à l'heure 0 du 12 Décembre 1940.

Bâtiment (prédio). — Toute construction durable qui pouvait servir de demeure, de logement ou de gîte à des personnes.

Branche d'activité (ramo de actividade). — Le service de l'État, le corps administratif, l'organisme public ou particulier ou la nature du service particulier où la personne recensée exerçait ou avait exercé (dans le cas de chômage ou d'invalidité) sa profession personnelle. Les branches d'activité considérées sont au nombre de 109, qui se groupent en 26 classes et 8 catégories.

La liste des branches d'activité considérées ainsi que l'indication des activités comprises dans chaque branche seront publiées dans le volume du *Rapport* et feront l'objet d'une *Separata* qui concerne aussi les professions.

Chef de famille (chefe de família). — Le membre de la famille qui avait la responsabilité du soutien des autres, si ce n'est dans les cas spéciaux où les circonstances ont imposé un autre choix.

Chômeur (desempregado). — La personne recensée d'au moins 10 ans qui, ayant déjà exercé une profession, se trouvait sans emploi et en demandait un, disposant des conditions physiques nécessaires à cet effet.

Communauté (convivência). — Le groupement de personnes qui vivaient dans la même demeure pour des motifs autres que celui de la vie familiale.

Condition professionnelle (situação na profissão). — La situation que la personne recensée occupait ou avait

occupé (dans le cas de chômage ou d'invalidité) dans l'exercice de sa profession personnelle.

Les conditions considérées sont au nombre de 13, à savoir:

Employé (empregado). — Se dit de la personne recensée qui travaillait pour le compte d'autrui (l'État et les corps administratifs exceptés) et recevait des appointements mensuels.

Fonctionnaire (funcionário). — Se dit de la personne recensée qui exerçait des fonctions civiles ou militaires pour le compte de l'État ou des corps administratifs et recevait des appointements mensuels.

Isolé (isolado). — Se dit de la personne recensée qui exerçait une activité commerciale ou industrielle mais pour le compte de laquelle d'autres personnes ne travaillaient pas habituellement, ou aussi de celle qui exerçait une profession libérale et n'avait pas plus de quatre personnes travaillant pour son compte.

Isolé associé (isolado parceiro). — Se dit de la personne recensée qui avait une participation dans une exploitation agricole mais sans avoir habituellement d'autres personnes travaillant pour son compte.

Isolé fermier (isolado rendeiro). — Se dit de la personne recensée qui tenait à ferme une exploitation agricole mais sans avoir habituellement d'autres personnes travaillant pour son compte.

Isolé propriétaire (isolado proprietário). — Se dit de la personne recensée qui était propriétaire d'une exploitation agricole mais sans avoir habituellement d'autres personnes travaillant pour son compte.

Loué à l'année (assoldadado ao ano). — Se dit de la personne recensée qui travaillait dans une exploitation

agricole pour le compte d'autrui et recevait des gages annuels.

Membre de la famille (pessoa de família). — Se dit de la personne recensée dont le travail venait en aide au chef de la famille de laquelle elle faisait partie ou avec laquelle elle demeurait habituellement, mais qui ne touchait pas de ce fait une rétribution monétaire.

Patron (patrão). — Se dit de la personne recensée qui exerçait une activité commerciale ou industrielle et pour le compte de laquelle d'autres personnes travaillaient habituellement ou de celle qui, exerçant une profession libérale, avait cinq personnes ou plus travaillant pour son compte.

Patron associé (patrão parceiro). — Se dit d'une personne recensée qui était associée dans une exploitation agricole et avait habituellement des personnes travaillant pour son compte.

Patron fermier (patrão rendeiro). — Se dit d'une personne qui tenait à ferme une exploitation agricole et avait habituellement des personnes travaillant pour son compte.

Patron propriétaire (patrão proprietário). — Se dit de la personne recensée qui était propriétaire d'une exploitation agricole et avait habituellement d'autres personnes travaillant pour son compte.

Salarié (assalariado). — Se dit de la personne recensée qui travaillait pour le compte d'autrui et était payée à la semaine ou au jour le jour.

Demeure (habitação) (pour ce qui a trait aux définitions de famille et de communauté). — Le logement, le groupe de logements ou la partie d'un logement ou une autre installation quelconque qui pouvait en tenir lieu, les embarcations de toute espèce y comprises.

Domicile habituel (residência habitual). — La localité où la personne recensée demeurait la plus grande partie de l'année, ou encore:

- a) la localité où se trouvaient les casernements, forts, postes, etc. — ou le port d'attache du navire de guerre —, de la garnison desquels la personne recensée faisait partie, quand elle avait embrassé la carrière militaire;
- b) la localité où demeurait la plus grande partie de l'année la famille de la personne recensée quand celle-ci s'en trouvait occasionnellement séparée pour accomplir son service militaire, pour se soigner, ou en raison d'emprisonnement pour une durée non supérieure à cinq années ou encore dans le cas où, n'ayant pas accompli 21 ans, elle n'était ni mariée ni émancipée.

Enseignement primaire (ensino primário). — Comprend les enseignements maternel et primaire élémentaire.

Enseignement secondaire (ensino secundário). — Comprend les enseignements du lycée, technique élémentaire, technique complémentaire et artistiques.

Enseignement supérieur (ensino superior). — Comprend tous les enseignements pour l'accès desquels l'enseignement secondaire était exigé.

Étage (andar). — Chaque plan habitable d'un bâtiment, quelque fût sa position quant au niveau du terrain sur lequel le bâtiment était construit.

Famille (família). — Le groupement de personnes unies par des liens de parenté, légitimes ou non, qui habitaient dans la même demeure et dont les repas étaient généralement préparés et pris en commun, ou encore la personne vivant sans proches dans une demeure à part.

Dans chacun de ces cas sont considérées membres de la famille les personnes qui habitaient avec celle-ci et dont l'alimentation était aux dépens de cette même famille.

Invalide (inválido). — La personne d'au moins 10 ans invalide pour le travail d'une façon permanente et totale.

Logement (fogo). — Le bâtiment ou partie de bâtiment destiné à la demeure d'une seule famille ou d'une seule communauté.

Maison de rapports (prédio de inquilinos). — Le bâtiment qui se destinait à l'habitation de plus d'un locataire ou occupant.

Moyens de subsistance (meio de vida). — Les moyens auxquels la personne recensée avait recours pour subvenir habituellement et de façon principale à sa subsistance. Les moyens de subsistance qui ont été considérés sont au nombre de 10, à savoir:

Assistance (assistência). — Quand la personne recensée se trouvait internée dans un établissement d'assistance publique ou particulière ou vivait principalement d'une allocation assurée et périodique établie par une institution d'assistance publique ou particulière.

Aumônes (esmolas). — Quand la personne recensée vivait principalement d'aumônes ou de subsides incertains, reçus ou non sur la voie publique, qui lui étaient donnés par diverses personnes.

Aux dépens d'autres personnes (a cargo de outras pessoas). — Quand la personne recensée vivait principalement d'allocations assurées et périodiques établies par une ou plusieurs personnes, autres que le chef de la famille de laquelle elle faisait partie ou avec laquelle elle demeurait habituellement.

Aux dépens du chef de famille (a cargo do chefe de família). — Quand la personne recensée était principalement aux dépens du chef de la famille de laquelle elle faisait partie ou avec laquelle elle demeurait habituellement.

Pension par suite d'accident du travail (pensão de acidente de trabalho). — Quand la personne recensée vivait principalement d'une pension par suite d'accident du travail.

Pension d'invalidité (pensão de invalidez). — Quand la personne recensée vivait principalement d'une pension d'invalidité.

Pension de réforme (pensão de reforma). — Quand la personne recensée vivait principalement d'une pension de réforme.

Pension de retraite (pensão de aposentação). — Quand la personne recensée vivait principalement d'une pension de retraite.

Rentes personnelles (rendimentos próprios). — Quand la personne recensée vivait de ses rentes, quel que fût leur montant, leur nature ou leur provenance.

Travail (trabalho). — Quand la personne recensée vivait surtout de son travail.

Passant (viandante). — La personne qui bien qu'ayant une habitation se trouvait sur la voie publique à l'heure 0 du 12 Décembre 1940 et n'avait pas pu retourner à son habitation avant midi de ce même jour.

Personne sans habitation (pessoa sem habitação). — La personne qui se trouvait sur la voie publique à l'heure 0 du 12 Décembre 1940 et qui n'avait pas d'habitation.

Pièce (divisão). — Le compartiment intérieur d'un logement susceptible de servir de demeure ou d'être utilisé en commun par les personnes membres de la famille ou de la communauté de ce logement.

Population active (população activa). — L'ensemble des personnes âgées d'au moins 10 ans qui exerçaient une activité ou se trouvaient dans une situation susceptible d'un bénéfice économique immédiat.

Population active agricole (população activa agrícola). — L'ensemble des personnes âgées d'au moins 10 ans dont l'occupation était l'agriculture ou l'élevage.

Population chômeuse (população desempregada). — L'ensemble des chômeurs.

Population embarquée (população embarcada). — L'ensemble des personnes qui à l'heure 0 du 12 Décembre 1940 se trouvaient à bord de bateaux portugais qui étaient mouillés aux ports du district ou, étant en voyage, avaient leur attache dans ces mêmes ports.

Population inactive (população inactiva). — L'ensemble des personnes âgées d'au moins 10 ans qui, n'ayant aucune situation susceptible d'un bénéfice économique immédiat, n'étaient pas chômeurs ou invalides.

Population invalide (população inválida). — L'ensemble des invalides.

Population présente (população presente). — L'ensemble des personnes qui étaient présentes, dans chaque localité, à l'heure 0 du 12 Décembre 1940, ou qui, n'ayant pas été déclarées présentes en aucune autre, y sont arrivées avant midi de ce même jour.

Population résidante (população residente). — L'ensemble des personnes qui avaient leur domicile habituel dans chacune des divisions territoriales considérées.

Profession personnelle (profissão individual). — L'emploi ou métier exercé ou qui avait été exercé (dans le cas de chômage ou d'invalidité) directement et individuellement par la personne recensée elle-même. Les professions considérées sont au nombre de 476, partagées en 14 groupes.

Les désignations professionnelles que chaque profession comprend sont indiquées dans le volume du *Rapport* et font de plus l'objet d'une *Separata*. Le nombre total de ces désignations est de 2.355.

Quand la personne exerçait plus d'une profession, elle devait indiquer seulement celle qui lui offrait un bénéfice monétaire plus élevé, sous forme de salaire, appointements ou bénéfices.

Résidence (moradia). — Le bâtiment qui se destinait seulement à servir de demeure à son propriétaire ou à un seul locataire ou occupant, ou simultanément aux installations relatives à leurs activités.

Situation non professionnelle (condição não profissional). — Condition ou occupation susceptible de profit économique immédiat qui n'eut pas constitué proprement une profession individuelle. Pour effet de la branche d'activité la situation non professionnelle a été égalée à la profession.

*

De ces définitions les principales ont été dûment expliquées et détaillées dans les *Instructions pour la réalisation de l'Inventaire des Bâtiments et des Logements* et dans les *Instructions pour la réalisation du Recensement Général de la Population du territoire continental et insulaire*.

De plus elles feront l'objet d'un chapitre du volume *Mémoire Descriptif*.

Conventions

M = Sexe masculin.

F = Sexe féminin.

MF = Total des deux sexes.

.. = Valeur nulle.


o = Valeur inférieure à l'unité adoptée.

× = Valeur ignorée.

n = Valeur n'ayant pas fait l'objet d'un dépouillement.

◇ = Auprès du nom d'un hameau, indique que celui-ci fait partie de plus d'une paroisse.

On doit attribuer à des valeurs ignorées ou mal définies, non indiquées, la différence entre la somme des parcelles et le nombre représentatif d'un total.



Résumé descriptif

Division administrative. — Le district d'Évora, un des 18 districts du Continent, est borné au Nord par les districts de Santarém et Portalegre, au Sud par les districts de Setúbal et Beja, à l'Est par l'Espagne et à l'Ouest par les districts de Santarém et Setúbal.

Les 13 «concelhos» de ce district appartiennent à la province d'Alto Alentejo. Ils se divisaient en 92 paroisses avec 715 hameaux.

Superficie. — Le district d'Évora a 7.388,28 kilomètres carrés de superficie (Institut Géographique et Cadastral), ayant ses «concelhos» les étendues suivantes:

	Km ²
Montemor-o-Novo	1.439,92
Évora	1.317,92
Arraiolos	679,28
Portel	612,80
Alandroal	547,56
Estremoz	475,68
Reguengos de Monsaraz	474,32
Mora	445,88
Viana do Alentejo	390,28
Redondo	371,44
Mourão	288,72
Vila Viçosa	201,60
Borba	142,88

Bâtiments. — Il y avait dans le district 43.657 bâtiments.

Bâtiments suivant leur nature

Nature des bâtiments	Nombres absolus	Pour cent
Total de bâtiments.	43.657	100
Résidences	31.506	72,2
Maisons de rapports	7.568	17,5
Installations agricoles	1.528	3,5
Installations industrielles	445	1
Autres	2.610	6

Bâtiments suivant le nombre d'étages

Nombre d'étages par bâtiment	Nombres absolus	Pour cent
Total de bâtiments.	43.657	100
Un étage	36.460	83,5
Deux étages	6.588	14,6
Trois étages et plus	809	1,9

Logements. — On a inventorié 53.670 logements.

Logements suivant le nombre de pièces

Nombre de pièces par logement	Nombres absolus	Pour cent
Total de logements.	53.670	100
Une pièce	2.669	5
Deux pièces	12.554	23
Trois et quatre pièces	21.239	39,6
Cinq à sept pièces	10.878	20,2
Huit à douze pièces	4.515	8,4
Treize pièces et plus	2.035	3,8

Familles. — On a recensé 48.398 familles.

Familles suivant le nombre de personnes

Nombre de personnes par famille	Nombres absolus	Pour cent
Total de familles.	48.398	100
Une personne	3.043	6,3
Deux personnes	7.773	16,1
Trois personnes	9.637	19,9
Quatre personnes	8.823	18,2
Cinq personnes	6.817	14,1
Six personnes	4.875	10,1
Sept personnes	3.169	6,5
Huit personnes	2.002	4,1
Neuf personnes	1.097	2,3
Dix personnes	574	1,2
Onze personnes et plus	588	1,2

Le nombre moyen de personnes par famille était 4,3.

Communautés. — Il y en avait 248.

Communautés suivant leur nature et le nombre de personnes

Nature	Nombre	Nombre de personnes	Nombre moyen de personnes
Total	248	4.903	20
Hôtels	35	355	10
Casernements	28	1.346	48
Collèges	23	800	35
Groupes de passants	23	284	12
Hôpitaux	21	458	22
Asiles	17	486	29
Prisons	8	100	13
Groupes de personnes sans habitation	4	50	8
Autres	91	1.066	12

On doit remarquer qu'il ne s'agit que de personnes qui se trouvaient présentes dans les communautés au moment du recensement.

Population présente. — Il y avait dans le district d'Évora 207.952 personnes présentes au moment du recensement. D'après les données fournies par les divers recensements, la population de ce district a évolué dans la mesure suivante:

Population présente, accroissement et densité d'après les divers recensements

Recensements	Population présente	Accroissement	Densité
1864	98.104	—	13
1878	106.858	8.754	15
1890	118.408	11.550	16,7
1900	128.062	9.654	17,3
1911	148.295	20.233	20
1920	153.239	4.944	20,7
1930	180.852	27.613	24,5
1940	207.952	27.100	28,1

Note. — La densité correspondante à chaque année est celle qui a été indiquée dans la publication de chacun des recensements.

En 1940 la population se trouvait distribuée dans les 13 «concelhos» de la façon suivante:

Population présente et densité par «concelhos»

«Concelhos»	Population présente	Densité
1. Alandroal	11.756	21,5
2. Arraiolos	12.986	19,1
3. Borba	9.369	65,6
4. Estremoz	23.409	49,2
5. Évora	42.755	32,4
6. Montemor-o-Novo	34.985	24,3
7. Mora	9.700	21,8
8. Mourão	5.435	18,8
9. Portel	11.487	18,7
10. Redondo	11.914	32,1
11. Reguengos de Monsaraz	15.188	32
12. Viana do Alentejo	9.131	25,4
13. Vila Viçosa	9.839	48,8

Population résidante. — Dans les divers «concelhos» du district demeuraient habituellement 209.956 personnes, dont 4.361 étaient absentes. La population non résidante dans les divers «concelhos» du district s'élevait à 2.357 personnes.

Religion. — 171.039 personnes, soit 82,2 pour cent de la population, ont déclaré professer la religion catholique. De ce nombre font partie 31.103 enfants, issus de parents catholiques (ou 18,2 pour cent), n'ayant plus de sept ans. On doit enregistrer le pourcentage de personnes sans religion, qui représentaient, pour leur part, 14,1 pour cent sur le total de la population présente.

Nationalité. — Dans le total de la population présente il y avait 207.582 Portugais et 370 étrangers.

Les Portugais se distribuaient suivant le lieu de leur naissance, comme suit:

Portugais suivant le lieu de naissance

Lieu de naissance	Nombres absolus	Pour cent
Total	207.582	100
Le même «concelho»	168.977	81,4
Un autre «concelho» du même district	17.227	8,5
Un autre district du continent et des îles	17.193	8,5
Ailleurs	239	0,1

Dans la population étrangère on comptait 329 Espagnols, 19 Brésiliens, 4 Anglais, 4 Italiens, 3 Allemands, 3 Belges, 2 Français, 2 Suisses, 1 Finlandais, 1 Irlandais, 1 Polonais et 1 de nationalité non distinguée.

Sexe. — La population présente se divisait en 104.685 personnes du sexe masculin et 103.267 du sexe féminin, soit 986 femmes pour 1.000 hommes.

Sexes et nombre de personnes du sexe féminin pour 1.000 du sexe masculin d'après les divers recensements

Recensements	Sexe masculin	Sexe féminin	Pour 1.000 personnes du sexe masculin
1864	50.117	47.987	958
1878	55.194	51.604	936
1890	61.274	57.134	932
1900	65.711	62.351	949
1911	75.475	72.822	965
1920	77.570	75.669	976
1930	91.198	89.654	983
1940	104.685	103.267	986

Le taux de masculinité le plus élevé était en 1940 celui de la population âgée de 21 ans, ayant 728 femmes pour 1.000 hommes.



Pages 124 à 129.

26. — Population active dans les professions occupant 100 personnes ou plus de chaque sexe suivant les classes d'activité, dans le district

Numéro d'ordre	Professions et sexes	Total général	Agriculture et pêche			Industries extractives			Total	Industrie de denrées alimentaires	Industrie du bois et dérivés	
			Total	Agriculture et élevage	Silviculture	Pêche et activités corrélatives	Total	Charbons, minerais et minéraux divers n. d.				Pierres et autres matériaux pour la construction
		1	2	3	4	5	6	7	8	9	10	11

Industries de transformation								Travaux publics et constructions	Transports et communications	Commerce et assurances	Services d'intérêt général				Services divers			Numéro d'ordre	
Industries des métaux non métalliques n. d.	Industries textiles, de l'habillement et des articles de matières textiles et similaires	Industries concernant les services publics	Fabrication d'articles de métaux communs	Industrie du papier et arts corrélatifs	Industrie des peaux et cuirs	Industries chimiques n. d.	Industries diverses				Total	Services médicaux et sanitaires	Éducation, arts, sciences et intérêts spirituels	Corps armés	Services d'intérêt public ou général	Total	Hôtellerie et soins personnels et similaires		Spectacles et divertissements publics
12	13	14	15	16	17	18	19	20	21	22	23	24	25	26	27	28	29	30	31

Pages 130 à 145.

27. — Population active suivant l'âge et le sexe, par branches d'activité et conditions professionnelles, dans le district

Numéro d'ordre	Branches d'activité et conditions professionnelles	Total			Groupes d'âges															Numéro d'ordre	
		MF	M	F	10 à 14 ans		15 à 19 ans		20 à 29 ans		30 à 39 ans		40 à 49 ans		50 à 59 ans		60 ans et plus		Âge ignoré		
					MF	M	MF	M	MF	M	MF	M	MF	M	MF	M	MF	M	MF		M
1	2	3	4	5	6	7	8	9	10	11	12	13	14	15	16	17	18	19			

Pages 146 à 151.

28. — Population active agricole suivant l'instruction, l'âge et le sexe, en indiquant le nombre de chefs de famille et les personnes vivant aux dépens de ceux-ci, par professions et conditions professionnelles, dans le district

Numéro d'ordre	Professions et conditions professionnelles dans le district	Total			Instruction						10 à 14 ans	
		MF	M	F	Savaient lire		Ne savaient pas lire		Ignorée		MF	M
					MF	M	MF	M	MF	M		
1	2	3	4	5	6	7	8	9	10	11		

Groupes d'âges													Chefs de famille						Numéro d'ordre	
15 à 19 ans		20 à 29 ans		30 à 39 ans		40 à 49 ans		50 à 59 ans		60 ans et plus		Âge ignoré		MF		M		F		
MF	M	MF	M	MF	M	MF	M	MF	M	MF	M	MF	M	Nombre	Personnes à leurs dépens	Nombre	Personnes à leurs dépens	Nombre		Personnes à leurs dépens
12	13	14	15	16	17	18	19	20	21	22	23	24	25	26	27	28	29	30	31	

Pages 152 à 199.

29. — Population active agricole suivant l'instruction, l'âge et le sexe, en indiquant le nombre de chefs de famille et les personnes vivant aux dépens de ceux-ci, par professions et conditions professionnelles, dans les «concelhos»

Numéro d'ordre	Total			Instruction						10 à 14 ans	
	MF	M	F	Savaient lire		Ne savaient pas lire		Ignorée		MF	M
				MF	M	MF	M	MF	M		
	1	2	3	4	5	6	7	8	9	10	11

Groupes d'âges														Chefs de famille						Numéro d'ordre
15 à 19 ans		20 à 29 ans		30 à 39 ans		40 à 49 ans		50 à 59 ans		60 ans et plus		Âge ignoré		MF		M		F		
MF	M	MF	M	MF	M	MF	M	MF	M	MF	M	MF	M	Nombre	Personnes à leurs dépens	Nombre	Personnes à leurs dépens	Nombre	Personnes à leurs dépens	
12	13	14	15	16	17	18	19	20	21	22	23	24	25	26	27	28	29	30	31	

Page 200.

30. — Population chômeuse suivant le temps du chômage, l'âge et le sexe en indiquant le nombre de chefs de famille et les personnes vivant aux dépens de ceux-ci, par «concelhos»

Numéro d'ordre	Total			Temps de chômage				Groupes d'âges								Chefs de famille				Numéro d'ordre		
	MF	M	F	Au-dessous d'un mois		Plus de 6 mois		10 à 19 ans		20 à 29 ans		30 à 39 ans		40 à 49 ans		50 ans et plus		MF			M	
				MF	M	MF	M	MF	M	MF	M	MF	M	MF	M	MF	M	MF	M		Nombre	Personnes à leurs dépens
	1	2	3	4	5	6	7	8	9	10	11	12	13	14	15	16	17	18	19	20	21	

Pages 201 et 202. **31. — Population chômeuse, par professions et sexes, en indiquant le nombre de chefs de famille et les personnes vivant aux dépens de ceux-ci, dans le district**

Numéro d'ordre	Professions et sexes			Total	Chefs de famille		Numéro d'ordre	Professions et sexes			Total	Chefs de famille	
	MF	M	F		Nombre	Personnes à leurs dépens		MF	M	F		Nombre	Personnes à leurs dépens

Page 203.

32. — Population chômeuse, par classes d'activité et sexes, dans le district

Numéro d'ordre	Classes d'activité			Numéro d'ordre
	MF	M	F	
	1	2	3	

Page 204.

33. — Population invalide suivant la cause de l'invalidité, l'âge et le sexe, en indiquant le nombre de chefs de famille et les personnes vivant aux dépens de ceux-ci, par «concelhos»

Numéro d'ordre	Total			Cause d'invalidité				Groupes d'âges								Chefs de famille						Numéro d'ordre
	MF	M	F	Accident du travail		Autres		10 à 29 ans		30 à 39 ans		40 à 49 ans		50 ans et plus		MF		M		F		
				MF	M	MF	M	MF	M	MF	M	MF	M	MF	M	Nombre	Personnes à leurs dépens	Nombre	Personnes à leurs dépens	Nombre	Personnes à leurs dépens	
	1	2	3	4	5	6	7	8	9	10	11	12	13	14	15	16	17	18	19	20	21	

Pages 205 et 206. **34. — Population invalide, par professions et sexes, en indiquant le nombre de chefs de famille et les personnes vivant aux dépens de ceux-ci, dans le district**

Numéro d'ordre	Professions et sexes	Total général	Par suite d'accident du travail	Chefs de famille		Numéro d'ordre	Professions et sexes	Total général	Par suite d'accident du travail	Chefs de famille	
				Nombre	Personnes à leurs dépens					Nombre	Personnes à leurs dépens

Page 207. **35. — Population invalide, par classes d'activité et sexes, dans le district**

Numéro d'ordre	Classes d'activité	MF	M	F	Numéro d'ordre
		1	2	3	

Page 207. **36. — Population inactive suivant l'âge et le sexe, en indiquant le nombre de chefs de famille et les personnes vivant aux dépens de ceux-ci, par «concelhos»**

Numéro d'ordre	«Concelhos»	Total			Groupes d'âges											Chefs de famille						Numéro d'ordre	
		MF	M	F	10 à 19 ans		20 à 29 ans		30 à 39 ans		40 à 49 ans		50 ans et plus		Âge ignoré	MF		M		F			
					MF	M	MF	M	MF	M	MF	M	MF	M		MF	M	Nombre	Personnes à leurs dépens	Nombre	Personnes à leurs dépens		Nombre
		1	2	3	4	5	6	7	8	9	10	11	12	13	14	15	16	17	18	19	20		21

Pages 208 et 209. **37. — Population présente suivant les moyens de subsistance, l'âge, l'instruction et le sexe, par «concelhos»**

Numéro d'ordre	«Concelhos» et sexes	Total	0 à 9 ans				10 à 24 ans							25 à 39 ans						
			Aux dépens du chef de famille	Aux dépens d'autres personnes	Assistance	Autres	Travail	Aux dépens du chef de famille	Aux dépens d'autres personnes	Assistance	Aumônes	Rentés personnelles	Pension par suite d'accident du travail	Autres	Travail	Aux dépens du chef de famille	Aux dépens d'autres personnes	Assistance	Aumônes	Rentés personnelles

Pension par suite d'accident du travail	Autres	Travail	40 ans et plus							Population de 10 ans et plus										Numéro d'ordre	
			Aux dépens du chef de famille	Aux dépens d'autres personnes	Assistance	Aumônes	Rentés personnelles	Pension par suite d'accident du travail	Pension de réforme	Autres	Ne savaient pas lire					Savaient lire					
											Travail	Aux dépens du chef de famille	Assistance	Aumônes	Autres	Travail	Aux dépens du chef de famille	Assistance	Aumônes		Autres
20	21	22	23	24	25	26	27	28	29	30	31	32	33	34	35	36	37	38	39	40	

ÍNDICES

Índice alfabético das freguesias, indicando os concelhos

Freguesias	Concelhos	Freguesias	Concelhos	Freguesias	Concelhos
A		J			
Adaval	Redondo.	Juromenha	Alandroal.	Santa Maria	Estremoz.
Alandroal	Alandroal.			Santa Sofia	Montemor-o-Novo.
Alcáçovas	Viana do Alentejo.	L		Santana	Portel.
Alqueva	Portel.	Landeira	Montemor-o-Novo.	Santiago do Escoural	Montemor-o-Novo.
Ameixial (Santa Victória)	Estremoz.	Lavre	Montemor-o-Novo.	Santiago Maior	Alandroal.
Ameixial (S. Bento)	Estremoz.	Luz	Mourão.	Santo Aleixo	Montemor-o-Novo.
Amieira	Portel.	M		Santo André	Estremoz.
Arcos	Estremoz.	Matriz	Borba.	Santo Antão	Évora.
Arraiolos	Arraiolos.	Monsaraz	Reguengos de Monsaraz.	Santo Estêvão	Estremoz.
B		Monte do Trigo	Portel.	S. Bartolomeu	Borba.
Bencatel	Vila Viçosa.	Montoito	Redondo.	S. Bartolomeu	Vila Viçosa.
Brotas	Mora.	Mora	Mora.	S. Bartolomeu do Outeiro	Portel.
C		Mourão	Mourão.	S. Bento de Ana Loura	Estremoz.
Cabeção	Mora.	N		S. Bento do Cortiço	Estremoz.
Cabrela	Montemor-o-Novo.	Nossa Senhora do Bispo	Montemor-o-Novo.	S. Bento do Mato	Évora.
Campo	Reguengos de Monsaraz.	Nossa Senhora da Boa Fé	Évora.	S. Bento de Pomares	Évora.
Canal	Estremoz.	Nossa Senhora da Conceição	Vila Viçosa.	S. Brissos	Montemor-o-Novo.
Capelins	Alandroal.	Nossa Senhora de Machede	Évora.	S. Cristóvão	Montemor-o-Novo.
Ciladas	Vila Viçosa.	Nossa Senhora da Tourega	Évora.	S. Domingos de Ana Loura	Estremoz.
Corval	Reguengos de Monsaraz.	Nossa Senhora da Vila	Montemor-o-Novo.	S. Gens	Montemor-o-Novo.
E		O		S. Geraldo	Montemor-o-Novo.
Évora Monte (Santa Maria)	Estremoz.	Orada	Borba.	S. Gregório	Arraiolos.
Évora Monte (S. Pedro)	Estremoz.	Oriola	Portel.	S. Jordão	Évora.
F		P		S. Lourenço de Mamporção	Estremoz.
Freixo	Redondo.	Pardais	Vila Viçosa.	S. Mamede	Évora.
G		Pavia	Mora.	S. Mamede	Évora.
Gafanhoeira	Arraiolos.	Portel	Portel.	S. Marcos de Abóbada	Évora.
Glória	Estremoz.	R		S. Mateus	Montemor-o-Novo.
Graça do Divor	Évora.	Redondo	Redondo.	S. Miguel de Machede	Évora.
Granja	Mourão.	Reguengos de Monsaraz	Reguengos de Monsaraz.	S. Pedro	Évora.
I		Reprêsa	Montemor-o-Novo.	S. Romão	Montemor-o-Novo.
Igrejinha	Arraiolos.	Rio de Moinhos	Borba.	Sé	Évora.
		S		T	
		Safira	Montemor-o-Novo.	Terena	Alandroal.
		Santa Justa	Arraiolos.	Torre de Coelheiros	Évora.
				V	
				Veiros	Estremoz.
				Vendas Novas	Montemor-o-Novo.
				Vera Cruz de Marmelar	Portel.
				Viana do Alentejo	Viana do Alentejo.
				Vimieiro	Arraiolos.

Lugares	Freguesias	Concelhos	Lugares	Freguesias	Concelhos
Vale das Casas Novas . . .	Lavre	Montemor-o-Novo.	Valverde	Nossa Senhora da Tourega	Évora
Vale dos Castanheiros . . .	Lavre	Montemor-o-Novo.	Veiros	Veiros	Estremoz.
Vale da Chama	Lavre	Montemor-o-Novo.	Venda	Santiago Maior	Alandroal.
Vale das Custas	Lavre	Montemor-o-Novo.	Venda do Ferrador	S. Domingos de Ana Loura	Estremoz.
Vale da Figueira	Cabrela	Montemor-o-Novo.	Vendas Novas	Vendas Novas	Montemor-o-Novo.
Vale da Figueira	Lavre	Montemor-o-Novo.	Vendinha	S. Mauços	Évora.
Vale das Flores	Mora	Mora.	Vera Cruz de Marmelar . . .	Vera Cruz de Marmelar . . .	Portel.
Vale de Laminha	Lavre	Montemor-o-Novo.	Viana do Alentejo	Viana do Alentejo	Viana do Alentejo.
Vale Marias de Baixo . . .	Graça do Divor	Évora.	Viçoso	Matriz	Borba.
Vale Marias de Morena ou			Vidigão	Vimiciro	Arraiolos.
Monte das Morenas	Graça do Divor	Évora.	Vila Santa Teresinha	Santa Maria	Estremoz.
Vale do Rico Homem	S. Mauços	Évora.	Vila Viçosa ♦	Nossa Senhora da Conceição	Vila Viçosa.
Vale Travesso	Santa Maria	Estremoz.		S. Bartolomeu	Vila Viçosa.
Vale de Zebro	Orada	Borba.	Vimiciro	Vimiciro	Arraiolos.
Valinho	S. Miguel de Machede . . .	Évora.	Vinha Pereira	Mora	Mora.

Índice sistemático dos grupos e sub-grupos profissionais

- I. — AGRICULTORES PATRÕES.
- II. — PROFISSÕES MANUAIS OU MECÂNICAS PRÓPRIAS DA AGRICULTURA, SILVICULTURA, PECUÁRIA E PESCA.
- III. — INDUSTRIAIS.
- IV. — PROFISSÕES MANUAIS OU MECÂNICAS DE CARÁCTER INDUSTRIAL:
1. — Próprias das indústrias extractivas.
 2. — Próprias do trabalho em metais.
 3. — Próprias do trabalho em minerais não metálicos.
 4. — Próprias do trabalho em madeira.
 5. — Próprias das indústrias têxteis.
 6. — Próprias do fabrico de produtos alimentares.
 7. — Próprias do fabrico de vestuário, roupa e calçado.
 8. — Próprias das indústrias gráficas.
 9. — Próprias do trabalho de construção e obras públicas.
 10. — Próprias da indústria de transportes e comunicações.
 11. — Próprias do trabalho de coiros e peles (excluindo o calçado).
 12. — Outras profissões manuais ou mecânicas de carácter industrial.
- V. — COMERCIANTES, VENDEDORES E AGENTES COMERCIAIS.
- VI. — EMPREGADOS DE ESCRITÓRIO, TESOURARIA E SECRETARIA.
- VII. — PROFISSÕES DE CARÁCTER PREDOMINANTEMENTE INTELECTUAL.
- VIII. — PROFISSÕES DE CARÁCTER SUBALTERNO, INCLUINDO AS RELATIVAS À CONDUÇÃO DE SERVIÇOS.
- IX. — PROFISSÕES DE CARÁCTER SUBALTERNO DAS FÔRÇAS ARMADAS OU RELATIVAS À GUARDA E FISCALIZAÇÃO DE SERVIÇOS DIVERSOS.
- X. — PROFISSÕES NÃO ESPECIALIZADAS DE CARÁCTER AUXILIAR.
- XI. — OUTRAS PROFISSÕES.
- XII. — PROFISSÕES MAL DEFINIDAS.
- XIII. — PROFISSÕES IGNORADAS.
- XIV. — CONDIÇÕES NÃO PROFISSIONAIS.

Índice alfabético das profissões que eram exercidas no distrito, indicando o grupo e sub-grupo profissional a que pertencem

A	Grupo	Sub-grupo	O	Grupo	Sub-grupo
Acabadores de cerâmica	IV	3	Barbeiros e cabeleireiros	XI	—
Acabadores de sapataria	IV	7	Barqueiros e fragateiros	IV	10
Acendedores e apagadores de luzes e de sinais luminosos	X	—	Bate-chapas	IV	2
Adegueiros	II	—	Bibliotecários e arquivistas	VI	—
Administradores	VII	—	Bilheteiros	X	—
Administradores agrícolas (Ver <i>Feitores e administradores agrícolas</i>).			Boletineiros (Ver <i>carteiros e boletineiros</i>).		
Advogados	VII	—	Bordadoras de tecidos (Ver <i>Rendeiras e bordadoras de tecidos</i>).		
Aferidores e medidores	XI	—			
Afinadores de instrumentos musicais	IV	12	C		
Afinadores e reparadores de máquinas	IV	12	Cabeleiros (Ver <i>Barbeiros e cabeleiros</i>).		
Agentes comerciais	V	—	Cabinistas	IV	12
Agentes de fiscalização (Ver <i>Fiscais e agentes de fiscalização</i>).			Cabos da armada (Ver <i>Sargentos, cabos e marinheiros da armada</i>).		
Agentes de funerais	V	—	Cabos do exército (Ver <i>Sargentos, cabos e soldados do exército</i>).		
Agentes da polícia de trânsito	IX	—	Cabos da guarda fiscal (Ver <i>Sargentos, cabos e praças da guarda fiscal</i>).		
Agentes de propaganda comercial	V	—	Cabos da guarda nacional republicana (Ver <i>Sargentos, cabos e praças da guarda nacional republicana</i>).		
Agentes técnicos	VIII	—	Cabouqueiros	IV	9
Agricultores isolados	II	—	Cabouqueiros de minas	IV	1
Agricultores patrões	I	—	Caçadores	II	—
Agulheiros, limpadores de vias e sinaleiros (indústria de transportes)	IV	10	Caeiros (Ver <i>Caiadores e caeiros</i>).		
Ajudantes e auxiliares de farmácia	V	—	Caiadores e caeiros	IV	9
Ajudantes de culto (Ver <i>Sacristãos, sineiros e outros ajudantes de culto</i>).			Caixas (comércio)	VI	—
Ajudantes de laboratório (Ver <i>Preparadores e ajudantes de laboratório</i>).			Caixeiros de balcão	V	—
Ajudantes de motoristas da indústria de transportes	IV	10	Caixeiros viajantes	V	—
Ajudantes de notário	VI	—	Calceteiros	IV	9
Ajudantes de pecuária	VIII	—	Caldeiros de cobre	IV	2
Ajudantes, serventes e auxiliares de pedreiro	X	—	Caldeiros (excluindo os de cobre)	IV	2
Ajudantes técnicos de medicina	VIII	—	Calistas (Ver <i>Maçagistas, calistas e manicures</i>).		
Ajuntadeiras	IV	7	Canalizadores	IV	9
Albardeiros	IV	12	Canteiros	IV	9
Alfaiates	IV	7	Canteleiros	IV	9
Almocreves e recoveiros	IV	10	Cantoneiros	IX	—
Alpargateiros	IV	7	Capacheiros	IV	12
Amoladores	IV	12	Capatazes agrícolas	VIII	—
Amoladores e consertadores de louça ambulantes	IV	12	Carcereiros	IX	—
Analistas	VIII	—	Cardadores de algodão	IV	5
Apagadores de sinais luminosos (Ver <i>Acendedores e apagadores de luzes e de sinais luminosos</i>).			Cardadores de lã	IV	5
Arameiros	IV	2	Carpinteiros	IV	4
Arbitradores (Ver <i>Avaliadores e arbitradores</i>).			Carpinteiros de carros	IV	4
Arquitectos	VII	—	Carreiros	IV	10
Arquivistas (Ver <i>Bibliotecários e arquivistas</i>).			Carregadores e descarregadores	X	—
Artistas de circo (Ver <i>Bailarinas, artistas de circo, coristas e comparsas</i>).			Carroceiros e cocheiros	IV	10
Ascensoristas (Ver <i>Moços de recado, «grooms», ascensoristas, etc.</i>).			Carteiros e boletineiros	IV	10
Asfaltadores e espalhadores de betume	IV	9	Castradores	II	—
Assentadores de vias	IV	9	Cerâmicos e ceramistas não discriminados	IV	3
Atalhadores de carnes	IV	6	Ceramistas não discriminados (Ver <i>Cerâmicos e ceramistas não discriminados</i>).		
Auxiliares de farmácia (Ver <i>Ajudantes e auxiliares de farmácia</i>).			Cesteiros (Ver <i>Vimeiros, cesteiros e palheiros</i>).		
Auxiliares de pedreiro (Ver <i>Ajudantes, serventes e auxiliares de pedreiro</i>).			Chapeleiros não discriminados	IV	7
Avaliadores e arbitradores	XI	—	Chefes de secretaria judicial (Ver <i>Escrivães e chefes de secretaria judicial</i>).		
Azeitadores (Ver <i>Lubrificadores e azeitadores</i>).			Chefes de serviço do Estado (Ver <i>Directores de serviço e chefes de serviço do Estado, dos corpos administrativos, dos organismos de coordenação económica e corporativos e das empresas particulares</i>).		
	B		Chefes e sub-chefes de estação de caminho de ferro	VIII	—
Bailarinas, artistas de circo, coristas e comparsas	XI	—	Chefes, sub-chefes e guardas da polícia de segurança pública	IX	—
Bandeireiros	IV	12			

	Grupo	Sub-grupo
Cinzeladores	IV	2
Clero secular católico	VII	—
Cobreadores	V	—
Cocheiros (Ver <i>Carroceiros e cocheiros</i>).		
Colchoeiros	IV	12
Comercialistas, contabilistas e técnicos de organizações comerciais	VII	—
Comerciantes	V	—
Comissários (excluindo os da marinha mercante)	V	—
Comparsas (Ver <i>Bailarinas, artistas de circo, coristas e comparsas</i>).		
Compositores tipográficos	IV	8
Compradores ambulantes (Ver <i>Vendedores e compradores ambulantes</i>).		
Condutores de automóveis ou motoristas	IV	10
Condutores e guarda-freios (indústria de transportes)	IV	10
Condutores e motoristas (excluindo os condutores de automóveis)	IV	12
Condutores de obras públicas	VIII	—
Confeiteiros e pasteleiros	IV	6
Conferentes de mercadorias	XI	—
Conservadores de registos oficiais	VII	—
Consertadores de louça ambulantes (Ver <i>Amoladores e consertadores de louça ambulantes</i>).		
Contabilistas (Ver <i>Comercialistas, contabilistas e técnicos de organizações comerciais</i>).		
Contínuos	X	—
Contra-regras (Ver <i>Pontos e contra-regras</i>).		
Cordoeiros	IV	12
Coristas (Ver <i>Bailarinas, artistas de circo, coristas e comparsas</i>).		
Correiros	IV	11
Cortadores de peles e solas para sapataria	IV	7
Costureiras de alfaiate	IV	7
Costureiras de chapelaria	IV	7
Costureiras de encadernador	IV	8
Costureiras não discriminadas	IV	7
Costureiras de roupas, linhagens, etc. (excluindo o vestuário)	IV	12
Costureiras de sapataria	IV	7
Costureiras de vestuário (Ver <i>Modistas e costureiras de vestuário</i>).		
Coveiros	X	—
Cozinheiros	X	—
Criadores de gado	II	—
Criados	X	—
Curtidores de coiros e de peles	IV	11
D		
Dactilógrafos	VI	—
Damas de companhia, preceptores e governantas	X	—
Decoradores	IV	12
Dentistas	VII	—
Descabeladores de peles (Ver <i>Descarnadores e descabeladores de peles</i>).		
Descarnadores e descabeladores de peles	IV	11
Descarregadores (Ver <i>Carregadores e descarregadores</i>).		
Desenhadores	VIII	—
Dispenseiros	X	—
Detectives (Ver <i>Investigadores e «detectives»</i>).		
Directores de estabelecimentos prisionais, de cultura e de assistência	VII	—
Directores de serviço e chefes de serviço do Estado, dos corpos administrativos, dos organismos de coordenação económica e corporativos e das empresas particulares	VII	—

	Grupo	Sub-grupo
Domésticas	XIV	—
Douradores	IV	12
E		
Electricistas	IV	12
Embaladores	X	—
Empregados de escritório	VI	—
Empreiteiros de obras e de serviços	III	—
Encadernadores	IV	8
Encarregados de diversos serviços	VIII	—
Enfermeiros	XI	—
Engatadores em minas	IV	1
Engenheiros (excluindo os agrónomos e silvicultores)	VII	—
Engenheiros agrónomos e silvicultores	VII	—
Engenheiros auxiliares	VIII	—
Engenheiros silvicultores (Ver <i>Engenheiros agrónomos e silvicultores</i>).		
Engomadores de roupa (Ver <i>Lavadores e engomadores de roupa</i>).		
Engraxadores	XI	—
Enólogos e tratadores de vinho	VIII	—
Entivadores	IV	1
Escolhedores de cerâmica	IV	3
Escolhedores de minérios (Ver <i>Seleccionadores e escolhedores de minérios</i>).		
Escoveiros	IV	12
Escrivães e chefes de secretaria judicial	VI	—
Espalhadores de betume (Ver <i>Asfaltadores e espalhadores de betume</i>).		
Estofadores	IV	12
Estucadores	IV	9
Expedidores de mercadorias	IV	10
F		
Factores (caminhos de ferro)	IV	10
Farmacêuticos	VIII	—
Feitores e administradores agrícolas	VIII	—
Ferradores	IV	2
Ferreiros	IV	2
Ferrovíários não discriminados	IV	10
Fiandeiros	IV	5
Fiéis comerciais	V	—
Fiscais e agentes de fiscalização	IX	—
Fogueiros	IV	12
Forneiros de cerâmica	IV	3
Fotógrafos	IV	8
Fragateiros (Ver <i>Barqueiros e fragateiros</i>).		
Frangistas	IV	12
Funcionários de carteira	VI	—
Fundidores de metais	IV	2
G		
Gerentes	VII	—
Governantas (Ver <i>Damas de companhia, preceptores e governantas</i>).		
Grooms (Ver <i>Moços de recado, «grooms», ascensoristas, etc.</i>).		
Guardadores de gado (Ver <i>Pastores e guardadores de gado</i>).		
Guarda-fios	IV	10
Guarda-freios (Ver <i>Condutores e guarda-freios — indústria de transportes</i>).		
Guarda-livros	VI	—
Guardas de estabelecimentos e serviços	IX	—

	Grupo	Sub-grupo		Grupo	Sub-grupo
Guardas florestais	IX	—	Motoristas (Ver <i>Condutores de automóveis ou motoristas</i>).		
Guardas de linha, de passagens de nível e de barreiras	IV	10	Motoristas (Ver <i>Condutores e motoristas</i> — excluindo os condutores de automóveis).		
Guardas de locais públicos	IX	—	Músicos	XI	—
Guardas nocturnos	IX	—	N		
Guardas da polícia de segurança pública (Ver <i>Chefes, sub-chefes e guardas da polícia de segurança pública</i>).			Negociantes de gado	V	—
Guardas rurais	IX	—	Notários	VII	—
Guias e intérpretes	XI	—	O		
H			Oficiais de diligências	X	—
Hortelões	II	—	Oficiais do exército	VII	—
I			Oficiais de sapataria	IV	7
Impressores	IV	8	Oleiros	IV	3
Industriais	III	—	Operadores de cinema	VIII	—
Inspectores de serviços	VII	—	Operários auxiliares de metalurgia	X	—
Intérpretes (Ver <i>Guias e intérpretes</i>).			Operários corticeiros	IV	12
Investigadores e «detectives»	VIII	—	Operários de fabricação de objectos especiais em metal	IV	2
J			Operários de malhas	IV	5
Jardineiros	II	—	Operários de moagem e descasque de cereais	IV	6
Jornalistas	VII	—	Operários não discriminados	X	—
Juizes e magistrados	VII	—	Operários não especializados na indústria têxtil	X	—
L			Operários e trabalhadores não especializados	X	—
Lagareiros de óleos vegetais	IV	12	Ourives de ouro e prata	IV	2
Latoeiros	IV	2	Outras profissões	XI	—
Lavadores e engomadores de roupa	X	—	P		
Lavadores de veículos	X	—	Pagadores e recebedores	XI	—
Lenhadores e preparadores de carvão	II	—	Palheiros (Ver <i>Vimeiros, cesteiros e palheiros</i>).		
Limpadores de vias (Ver <i>Aguilheiros, limpadores de vias e sinaleiros</i> — indústria de transportes).			Parteiras	VIII	—
Lubrificadores e azeitadores	IV	12	Pasteleiros (Ver <i>Confeiteiros e pasteiros</i>).		
M			Pastores e guardadores de gado	II	—
Maçagistas, calistas e manucuros	XI	—	Pedreiros	IV	9
Magarefes.	IV	6	Peleiros	IV	7
Magistrados (Ver <i>Juizes e magistrados</i>).			Pescadores	II	—
Manipuladores de massas alimentícias	IV	6	Pessoal de limpeza de empresas comerciais e industriais	X	—
Manipuladores de pão	IV	6	Pessoal de limpeza urbana	X	—
Manucuros (Ver <i>Maçagistas, calistas e manucuros</i>).			Picadores de cavalos	II	—
Manufacturas de objectos especiais em madeira	IV	4	Pintores	IV	9
Máquinistas (excluindo os da indústria de transportes)	IV	12	Pintores de arte	VII	—
Máquinistas de máquinas a vapor da indústria de transportes	IV	10	Pirotécnicos (Ver <i>Polvoristas e pirotécnicos</i>).		
Marceneiros	IV	4	Poceiros	XI	—
Marinheiros da armada (Ver <i>Sargentos, cabos e marinheiros da armada</i>).			Podadores	II	—
Mecânicos (excluindo os de automóveis)	IV	12	Polvoristas e pirotécnicos	IV	12
Mecânicos de automóveis	IV	10	Pontos e contra-regras	XI	—
Médicos.	VII	—	Porteiros	X	—
Médicos veterinários	VII	—	Praças da guarda fiscal (Ver <i>Sargentos, cabos e praças da guarda fiscal</i>).		
Medidores (Ver <i>Aferidores e medidores</i>).			Praças da guarda nacional republicana (Ver <i>Sargentos, cabos e praças da guarda nacional republicana</i>).		
Mergulhadores	XI	—	Preceptores (Ver <i>Damas de companhia, preceptores e governantas</i>).		
Mestres de obras	VIII	—	Prefeitos e vigilantes de estudo	VIII	—
Metalúrgicos não discriminados	IV	2	Prensadores de cerâmica	IV	3
Mineiros	IV	1	Preparadores e ajudantes de laboratório	VIII	—
Ministros de culto não católico	VII	—	Preparadores de carvão (Ver <i>Lenhadores e preparadores de carvão</i>).		
Moços de recado, «grooms», ascensoristas, etc.	X	—	Preparadores de lacticínios	IV	6
Modistas e costureiras de vestuário	IV	7	Preparadores de pasta de cerâmica	IV	3
Moleiros de cereais	IV	6	Procuradores e solicitadores	VIII	—
			Professores de educação física e treinadores desportivos.	VII	—

	Grupo	Sub-grupo
Professores de ensino liceal	VII	—
Professores de ensino técnico	VII	—
Professores de instrução primária	VII	—
Professores de línguas	VII	—
Professores de música e de canto	VII	—
Professores não discriminados	VII	—
Proprietários.	XIV	—
Prostitutas.	XIV	—
Protésicos dentários	VIII	—
Pulidores de madeira	IV	4

R

Radiotelegrafistas (Ver <i>Telegrafistas e radiotelegrafistas</i>).		
Recebedores (Ver <i>Pagadores e recebedores</i>).		
Recoveiros (Ver <i>Almocreves e recoveiros</i>).		
Regentes agrícolas	VIII	—
Regentes florestais	VIII	—
Religiosos regulares católicos	VII	—
Relojoeiros	IV	12
Rendeiras e bordadoras de tecidos	IV	12
Reparadores de máquinas (Ver <i>Afinadores e reparadores de máquinas</i>).		
Reparadores de pneus (Ver <i>Vulcanizadores e reparadores de pneus</i>).		
Revisores da indústria de transportes	IV	10

S

Sacristãos, sineiros e outros ajudantes de culto	X	—
Salsicheiros	IV	6
Sargentos, cabos e marinheiros da armada	IX	—
Sargentos, cabos e praças da guarda fiscal	IX	—
Sargentos, cabos e praças da guarda nacional republicana	IX	—
Sargentos, cabos e soldados do exército	IX	—
Seleccionadores de coiros e de peles	IV	11
Seleccionadores e escolhedores de minérios	IV	1
Seleiros.	IV	11
Serradores de madeira	IV	4
Serradores de pedras e de mármore	IV	1
Serralheiros civis	IV	2
Serralheiros mecânicos	IV	2
Serventes de pedreiro (Ver <i>Ajudantes, serventes e auxiliares de pedreiro</i>).		
Sinaleiros (Ver <i>Agulheiros, limpadores de vias e sinaleiros</i> — indústria de transportes).		
Sineiros (Ver <i>Sacristãos, sineiros e outros ajudantes de culto</i>).		
Soldadores	IV	2

	Grupo	Sub-grupo
Soldados do exército (Ver <i>Sargentos, cabos e soldados do exército</i>).		
Solicitadores (Ver <i>Procuradores e solicitadores</i>).		
Sub-chefes de estação de caminho de ferro (Ver <i>Chefes e sub-chefes de estação de caminho de ferro</i>).		
Sub-chefes da polícia de segurança pública (Ver <i>Chefes, sub-chefes e guardas da polícia de segurança pública</i>).		
Surradores de coiros e de peles	IV	11

T

Tanoeiros	IV	4
Taqueiros (curtumes)	IV	11
Tecelões	IV	5
Técnicos de organizações comerciais (Ver <i>Comercialistas, contabilistas e técnicos de organizações comerciais</i>).		
Telefonistas	IV	10
Telegrafistas e radiotelegrafistas	IV	10
Tesoureiros	VI	—
Tintureiros	IV	12
Tintureiros de coiros e de peles	IV	11
Topógrafos	VIII	—
Torneiros de madeira	IV	4
Torneiros manuais de metais	IV	2
Torneiros mecânicos de metais	IV	2
Tosquiadores.	II	—
Toureiros	XI	—
Trabalhadores agrícolas não discriminados	II	—
Trabalhadores não especializados (Ver <i>Operários e trabalhadores não especializados</i>).		
Trapeiros	V	—
Tratadores de gado	II	—
Tratadores de vinho (Ver <i>Enólogos e tratadores de vinho</i>).		
Treinadores desportivos (Ver <i>Professores de educação física e treinadores desportivos</i>).		
Tripeiros	IV	6

V

Vendedores e compradores ambulantes	V	—
Vigilantes de estudo (Ver <i>Prefeitos e vigilantes de estudo</i>).		
Vigilantes de trabalho	VIII	—
Vimeiros, cesteiros e palheiros	IV	12
Violeiros	IV	12
Visitadores	VIII	—
Vulcanizadores e reparadores de pneus	IV	12

Índice sistemático das categorias e classes de actividade

I. — AGRICULTURA E PESCA:

1. — Agricultura e pecuária.
2. — Silvicultura.
3. — Pesca e actividades correlativas.

II. — INDÚSTRIAS EXTRACTIVAS:

4. — Extração de carvão, minérios e minerais diversos, não discriminados.
5. — Extração de pedras e outros materiais principalmente empregados na construção.

III. — INDÚSTRIAS TRANSFORMADORAS:

6. — Indústrias da alimentação.
7. — Indústria do tabaco.
8. — Indústrias da madeira e derivados.
9. — Indústrias dos minerais não metálicos não discriminados.
10. — Indústrias têxteis, do vestuário e dos artigos de matérias têxteis ou análogas.
11. — Indústrias relacionadas com os serviços públicos.
12. — Trabalhos em metais (não preciosos).
13. — Indústria do papel e artes correlativas.
14. — Indústrias dos coiros e peles.
15. — Indústrias químicas não discriminadas.
16. — Indústrias diversas.

IV. — OBRAS PÚBLICAS E CONSTRUÇÕES:

17. — Obras públicas e construções.

V. — TRANSPORTES E COMUNICAÇÕES:

18. — Transportes e comunicações.

VI. — COMÉRCIO E SEGUROS:

19. — Comércio e seguros.

VII. — SERVIÇOS DE INTERESSE GERAL:

20. — Serviços médicos e sanitários.
21. — Educação, artes, ciências e interesses espirituais.
22. — Força armada.
23. — Serviços de interesse público ou geral.

VIII. — SERVIÇOS DIVERSOS:

24. — Hospedagem e serviços domésticos e similares.
25. — Espectáculos e diversões públicas.

IX. — ACTIVIDADES IGNORADAS OU MAL DEFINIDAS:

26. — Actividades ignoradas ou mal definidas.

Índice alfabético dos ramos de actividade, indicando a categoria e a classe a que pertencem

	Catego- ria	Classe		Catego- ria	Classe
Agências comerciais diversas	VI	19	Indústria cerâmica	III	9
Agricultura e pecuária	I	1	Indústrias da cortiça	III	8
Carnes (matadouros e preparação)	III	6	Indústrias diversas, mixtas e mal definidas	III	16
Carpintaria e marcenaria	III	8	Indústrias diversas, mixtas e mal definidas dos ar- tigos ou trabalhos não eléctricos em metal	III	12
Chapelaria	III	10	Indústrias diversas, mixtas e mal definidas da ma- deira, não discriminadas	III	8
Comércio ambulante	VI	19	Indústrias diversas, mixtas e mal definidas de ma- teriais não metálicos	III	9
Comércio de artigos de livraria, papelaria e taba- caria	VI	19	Indústrias gráficas e anexas	III	13
Comércio de calçado	VI	19	Indústrias de outras bebidas	III	6
Comércio de combustíveis por grosso	VI	19	Indústrias químicas mixtas e mal definidas	III	15
Comércio de combustíveis a retalho	VI	19	Indústrias relacionadas com o fabrico de fios e te- cidos	III	10
Comércio de ferragens, ferramentas e máquinas in- dustriais	VI	19	Indústrias têxteis mixtas e mal definidas	III	10
Comércio ignorado	VI	19	Indústrias do vime, vêrga e similares	III	8
Comércio de louças, vidros e quinquilharias	VI	19	Instituições de educação e ensino	VII	21
Comércio de materiais de construção	VI	19	Interesses espirituais	VII	21
Comércio mixto	VI	19	Latoaria	III	12
Comércio de mobiliário e decoração	VI	19	Leite e lacticínios	III	6
Comércio de ourivesaria e relojoaria	VI	19	Metalurgia	III	12
Comércio de produtos alimentares	VI	19	Minas de carvão	II	4
Comércio de produtos químicos e farmacêuticos	VI	19	Obras públicas	IV	17
Comércio de roupas e artigos de vestuário	VI	19	Oficinas de artigos para uso eléctrico	III	12
Comércio de veículos, acessórios e aparelhagem eléctrica	VI	19	Oficinas de veículos metálicos	III	12
Conservas de produtos vegetais, de carne e mixtas de produtos animais e vegetais	III	6	Organismos de assistência e previdência	VII	23
Construção e reparação de edifícios	IV	17	Organismos de carácter financeiro	VI	19
Correios, telégrafos e telefones	V	18	Organismos corporativos e de coordenação econó- mica	VII	23
Descasque, moagem e refinação de vegetais	III	6	Outros serviços não discriminados	VI	19
Espectáculos diversos e diversões	VIII	25	Outros serviços de interesse público ou geral	VII	23
Exercício de profissões liberais	VII	21	Panificação	III	6
Extracção de minérios e minerais diversos não dis- criminados	II	4	Pesca e actividades correlativas	I	3
Extracção de pedras e outros materiais principal- mente empregados na construção	II	5	Preparação do coiro e das peles	III	14
Fabricação de artigos de arame	III	12	Preparação de vinhos e derivados	III	6
Fabricação de artigos diversos de coiros e peles	III	14	Produção e distribuição de electricidade e gás; dis- tribuição de água	III	11
Fabricação de artigos e tecidos de malha	III	10	Seguros	VI	19
Fabricação de bolachas, biscoitos, pastelaria e cho- colates	III	6	Serração de madeiras	III	8
Fabricação de calçado	III	14	Serralharia	III	12
Fabricação de massas alimentícias	III	6	Serviços de administração municipal ou local	VII	23
Fabricação de óleos e produtos animais ou ve- getais	III	15	Serviços de administração pública e justiça	VII	23
Fabricação de outros artigos têxteis ou análogos	III	10	Serviços domésticos e similares	VIII	24
Fabricação de outros artigos de vestuário	III	10	Silvicultura	I	2
Fabricação de produtos explosivos	III	15	Tanoaria	III	8
Fabricação de tecidos	III	10	Trabalho de metais preciosos, incluindo joalheria e anexos	III	16
Fôrça armada e polícia	VII	22	Transportes extra-urbanos por estrada	V	18
Hospedagem	VIII	24	Transportes mixtos e não descritos	V	18
Hospitais, casas de saúde e similares	VII	20	Transportes urbanos por estrada	V	18
Imprensa e serviços de informação	VII	21	Transportes por via férrea (caminhos de ferro)	V	18
			Transportes por via marítima, fluvial e aérea	V	18



Índice

PLANO	Pág. 5 e 6
CONCEITOS	7 a 9
CONVENÇÕES	9
RESUMO DESCRITIVO	11 a 14

1.^a PARTE

1. — Prédios, fogos, famílias, convivências, população residente segundo o sexo, indicando a temporariamente ausente, e população presente segundo o sexo, o estado civil, a instrução e a religião, por concelhos	16 e 17
2. — Prédios, fogos, famílias, convivências, população residente segundo o sexo, indicando a temporariamente ausente, e população presente segundo o sexo, o estado civil, a instrução e a religião, por freguesias	18 a 23
3. — Fogos e população presente segundo o sexo, por lugares	24 a 29
4. — Prédios segundo a sua natureza e o número de andares; fogos segundo o número de divisões, por concelhos	30
5. — Famílias segundo o número de pessoas, por concelhos	31
6. — Convivências segundo a sua natureza e o número de pessoas, por concelhos	32 e 33
7. — Portugueses segundo a nacionalidade, a naturalidade e a residência habitual; e estrangeiros segundo a residência habitual, por concelhos e sexos	32 e 33
8. — Casais segundo a duração dos casamentos respectivos e o número de filhos vivos, por concelhos	34 e 35
9. — Mulheres casadas segundo as idades, a duração dos casamentos respectivos e o número de filhos havidos destes, por concelhos	36 a 39
10. — Estrangeiros segundo o tempo de permanência e a nacionalidade, por concelhos e sexos	40
11. — Estrangeiros segundo as idades e o estado civil, por nacionalidades e sexos, no distrito	40
12. — Estrangeiros segundo o estado civil, o meio de vida e a religião, por nacionalidades e sexos, no distrito	41
13. — Estrangeiros maiores de 10 anos segundo a instrução e a categoria de actividade, por nacionalidades e sexos, no distrito	41
14. — Cegos segundo as idades, a instrução e o meio de vida, indicando os que o eram de nascença, por concelhos e sexos	42
15. — Surdos-mudos segundo as idades, a instrução e o meio de vida, indicando os que o eram de nascença, por concelhos e sexos	43

16. — Alienados segundo as idades, a instrução e o meio de vida, indicando os que o eram de nascença, por concelhos e sexos	Pág. 44
---	------------

2.^a PARTE

17. — População presente de 0 a 6 anos segundo as idades (ano por ano) e o sexo, por concelhos	47
18. — População presente de 7 a 13 anos segundo as idades (ano por ano) e o sexo, indicando o total dos que sabiam ler, os que frequentavam ou possuíam instrução primária e os que frequentavam instrução secundária, por concelhos	47 a 49
19. — População presente de 14 a 19 anos segundo as idades (ano por ano), o estado civil e o sexo, indicando o total dos que sabiam ler, os que frequentavam ou possuíam o ensino primário e secundário e os que frequentavam o ensino superior, por concelhos	50 e 51
20. — População presente de 20 e mais anos segundo as idades (ano por ano), o estado civil e o sexo, indicando o total dos que sabiam ler e os que frequentavam ou possuíam os vários graus de ensino, no distrito	52 a 55
21. — População presente de 20 e mais anos segundo as idades (ano por ano), o estado civil e o sexo, indicando o total dos que sabiam ler e os que frequentavam ou possuíam os vários graus de ensino, por concelhos:	
Concelho de Alandroal	56 a 59
Concelho de Arraiolos	60 a 63
Concelho de Borba	64 a 67
Concelho de Estremoz	68 a 71
Concelho de Évora	72 a 75
Concelho de Montemor-o-Novo	76 a 79
Concelho de Mora	80 a 83
Concelho de Mourão	84 a 87
Concelho de Portel	88 a 91
Concelho de Redondo	92 a 95
Concelho de Reguengos de Monsaraz	96 a 99
Concelho de Viana do Alentejo	100 a 103
Concelho de Vila Viçosa	104 a 107
22. — Órfãos menores de 10 anos segundo a espécie de orfandade, o meio de vida e o sexo, por concelhos	108

3.^a PARTE

23. — População activa segundo as idades, indicando o número de chefes de família e as pessoas a cargo dêles; populações desempregada, inválida e inactiva, por concelhos e sexos	110 e 111
---	-----------

	Pág.
24. — População activa, por profissões e sexos, no distrito	112 a 115
25. — População activa nas profissões exercidas por 20 e mais pessoas de cada sexo segundo a instrução e as idades, indicando o número de chefes de família e as pessoas a cargo dêles, no distrito	116 a 123
26. — População activa nas profissões exercidas por 100 e mais pessoas de cada sexo segundo as classes de actividade, no distrito	124 a 129
27. — População activa segundo as idades e o sexo, por ramos de actividade e situações na profissão, no distrito	130 a 145
28. — População activa agrícola segundo a instrução, as idades e o sexo, indicando o número de chefes de família e as pessoas a cargo dêles, por profissões e situações na profissão, no distrito	146 a 151
29. — População activa agrícola segundo a instrução, as idades e o sexo, indicando o número de chefes de família e as pessoas a cargo dêles, por profissões e situações na profissão, nos concelhos:	
Concelho de Alandroal	152 a 154
Concelho de Arraiolos	154 a 158
Concelho de Borba	158 a 162
Concelho de Estremoz	162 a 166
Concelho de Évora	166 a 170
Concelho de Montemor-o-Novo	170 a 174
Concelho de Mora	174 a 177
Concelho de Mourão	178 a 180
Concelho de Portel	180 a 184
Concelho de Redondo	184 a 188
Concelho de Reguengos de Monsaraz	188 a 192
Concelho de Viana do Alentejo	192 a 194
Concelho de Vila Viçosa	194 a 199
30. — População desempregada segundo o tempo de desemprego, as idades e o sexo, indicando o número de chefes de família e as pessoas a cargo dêles, por concelhos	200
31. — População desempregada, por profissões e sexos, indicando o número de chefes de família e as pessoas a cargo dêles, no distrito	201 e 202
32. — População desempregada, por classes de actividade e sexos, no distrito	203

	Pág.
33. — População inválida segundo o motivo da invalidez, as idades e o sexo, indicando o número de chefes de família e as pessoas a cargo dêles, por concelhos	204
34. — População inválida, por profissões e sexos, indicando o número de chefes de família e as pessoas a cargo dêles, no distrito	205 e 206
35. — População inválida, por classes de actividade e sexos, no distrito	207
36. — População inactiva segundo as idades e o sexo, indicando o número de chefes de família e as pessoas a cargo dêles, por concelhos	207
37. — População presente segundo o meio de vida, as idades, a instrução e o sexo, por concelhos	208 e 209

ANEXO — AGLOMERADOS POPULACIONAIS

I. — Lugares que constituam os aglomerados populacionais da capital do distrito e das sedes de concelho	213
II. — Prédios, fogos e população presente segundo o sexo e o estado civil, na capital do distrito e nas sedes de concelho	214
III. — Lugares segundo o número de fogos e de habitantes, por concelhos	214
TRADUCTIONS:	
Sommaire	219 e 220
Définitions	221 a 223
Conventions	223
Résumé descriptif	225 a 229
Tableaux — En-têtes et légendes	231 a 240

ÍNDICES:

Índice alfabético das freguesias, indicando os concelhos	243
Índice alfabético dos lugares, indicando as freguesias e concelhos	244 a 250
Índice sistemático dos grupos e sub-grupos profissionais	251
Índice alfabético das profissões que eram exercidas no distrito, indicando o grupo e sub-grupo profissional a que pertencem	252 a 255
Índice sistemático das categorias e classes de actividade	256
Índice alfabético dos ramos de actividade, indicando a categoria e a classe a que pertencem	257



Preço dêste volume 50\$00

